

# SAMMELLINSE

Das Fachjournal der Fotogruppen in der Stiftung Bahn-Sozialwerk



**Leserwettbewerb „In der Ruhe...“ Bezirke  
Essen und Köln 60 Jahre Fotogruppe Lüneburg  
Erfolge bei der FISAIC Paul Große – 90 Jahre**

# Sammellinse 3/2016

## Inhalt

### LESERWETTBEWERB

- 12 3/2016 – In der Ruhe liegt die Kraft
- 12 Die vier nächsten Themen
- 19 Teilnahmebedingungen
- 20 Die Ergebnisse

### BSW-FOTOGRAFEN

- 4 BSW-Bezirke Essen und Köln
- 22 Erfolge bei der FISAIC
- 24 Jahresausstellung Frankfurt/Main
- 27 Paul Große zum 90. Geburtstag
- 28 60 Jahre BSW-Fotogruppe Lüneburg
- 33 Neue BSW-Fotogruppen

### FOTOPRAXIS / TIPPS & TRICKS

- 10 M. Kriegelstein: Die fotografische Handschrift
- 32 Eisenbahnfotografie – Was ist zu beachten?
- 34 Georg Beier – Farbspiele für Schwarz/Weiß
- 35 Mit Fotobüchern im Trend der Zeit
- 36 Peter und Gaby Kniep "Na so was..."
- 38 Auf dem Weg zur Abstraktion

### RUBRIKEN / REGIONALES

- 3 Aktuelles vom Hauptbeauftragten
- 39 Kontaktadressen und Impressum

### TITELBILD

- 1 Ziel erfasst Berndt Machmüller, Hamm



## Ich schlief...

Ich schlief und träumte, das Leben sei Freude. Ich erwachte und sah, das Leben war Pflicht. Ich handelte und siehe, die Pflicht war Freude.

Auf diese Zeilen stieß ich vor etwa 30 Jahren, als ich meinen ältesten Sohn zum "Diensttritt" in der früheren Ausbildungswerkstatt der Deutschen Bahn in Kornwestheim begleitete. In dicken Lettern waren sie als wohlmeinende Mahnung an die jungen Leute vor der Eingangstür angebracht. Sie stammen von einem gewissen Herrn Rabindranath Tagore, einem indischen Dichter, der im Jahr 1913 mit dem Nobelpreis für Literatur ausgezeichnet wurde.

Seitdem schwirren mir diese Worte immer mal wieder durch den Kopf. Irgendwie charakterisieren sie die Tätigkeiten der "Ehrenamtlichen" im BSW, und da denke ich natürlich zuerst an die Fotofreundinnen und Fotofreunde, die sich für das Funktionieren unserer Gruppen und das Gelingen unserer Aktionen einsetzen. Sie haben sich dazu aus freien Stücken entschieden und erfüllen die damit verbundenen Pflichten (meistens) mit Freude.

Im Berufsleben, aber auch in der Freizeit hängt der Grad der Freude an der Pflichterfüllung natürlich auch von den Reaktionen derer ab, für die man seine Pflicht tut. Die Freude ist jedenfalls beständiger, wenn man Anerkennung und Unterstützung erhält. Nach meinen Beobachtungen klappt das in den meisten Fotogruppen ganz gut, und es bleibt nicht alles am Verantwortlichen hängen. Ich persönlich kann mich nicht beklagen, denn in der Regel werde ich gut mit Beiträgen für die Sammellinse versorgt. Dafür bedanke ich mich.

Natürlich habe ich mal mehr, mal weniger Stoff zur Verfügung, und manchmal verschätze ich mich gehörig. So hatte ich bei der Planung dieser Ausgabe nicht mit so vielen Bildern aus den Bezirken Essen und Köln gerechnet, die nun auf zwei Ausgaben verteilt werden müssen.

Also, mir macht die Pflicht noch Freude. Allerdings geht es mir wie sicherlich vielen von Euch: Ich habe neben der Sammellinse und der Fotografie noch andere Interessen und Pflichten, die ich ebenfalls mit Freude ausführen möchte. Die Zeit dafür will ich mir nicht nehmen lassen.

Manchmal werde ich gefragt, warum der Redaktionsschluss für die Sammellinse fast zwei Monate vor dem nächsten Erscheinungstermin liege – das müsse man doch wohl nicht so eng sehen. Meine Antwort: "Doch – man muss!"

Die fertige Druckvorlage muss nämlich fast einen Monat vor dem Erscheinungstermin bei der Druckerei sein. Die Zeit zwischen dem Redaktionsschluss und dem Abgabetermin brauche ich für das endgültige Layout, für das Korrekturlesen und Fehlerberichtigungen, für die Druckfreigabe durch die BSW-Zentrale, für unvorhergesehene Arbeiten – und für mich selbst.

Der Redaktionsschluss hat also seine Berechtigung, und ich bitte, mich durch Beachtung dieses Termins zu unterstützen – umso mehr Freude habe ich an der Pflichterfüllung, und Ihr hoffentlich an der Sammellinse.

In diesem Sinne grüßt ganz herzlich

Ihr und Eurer  
Gerhard Kleine



## Liebe Juroren,

Diese Anrede richtet sich nicht an die Jury-Mitglieder, die die Beiträge zu unserem Bundeswettbewerb oder den SL-Leserwettbewerb bewertet haben.

Nein, sie richtet sich an Euch alle, liebe Fotofreundinnen und Fotofreunde. Denn jede(r) von Euch ist auch Juror – zumindest was Eure eigenen Bilder und die Bilder Eurer Gruppenmitglieder betrifft.

Die Teilnahme an den Wettbewerben des ablaufenden Jahres war wieder sehr gut. Die Ergebnisse – auch bei der FISAIC – können sich durchaus sehen lassen. Viele von Euch haben sich beteiligt und in dem Bewusstsein mitgemacht, dass längst nicht jedes Bild ausgestellt, veröffentlicht oder gar prämiert werden konnte. Dafür bedanke ich mich ganz herzlich.

Wenn ein Wettbewerbsteilnehmer meint, sein Bild hätte ein paar Punkte mehr verdient als die Jury vergeben hat, kann er natürlich Recht haben, denn Juroren sind auch nur Menschen, und die irren bekanntlich manchmal.

Aber unsere Juroren urteilen nicht nach Lust und Laune, sondern orientieren sich an objektiven Kriterien, die jeder nachvollziehen und selbst auf sein Bild anwenden kann.

Deshalb: Seid Euer eigener selbstkritischer Juror, lasst Euch nicht durch die verständliche Verliebtheit ins eigene Bild von der kritischen Betrachtung ablenken. Und tut bei der Bildbesprechung in der Gruppe Euren Club-Kollegen durch objektive Beurteilung ihrer Bilder einen wirklichen Gefallen; sagt fair und nicht verletzend Eure ehrliche Meinung – falsche Zurückhaltung nützt niemandem!

Was aber sind diese "objektiven Beurteilungs-Kriterien"?

**Die Bildidee:** Was will der Fotograf mit seinem Bild sagen? Ist das Motiv spannend oder trivial? Regt es die Fantasie an, weckt es Gefühle? Trifft es bei einem Themenwettbewerb das Thema?

**Die Ausführung:** Insbesondere Bildgestaltung, Linienführung, Lichtführung, Farbgestaltung und Schärfentiefe.

**Die Technik:** Vor allem Bildschärfe, Belichtung, Kontrastumfang und Farbgebung.

**Die Präsentation:** Besonders Platzierung und sorgfältige Befestigung im Passepartout. Farbe und Größe des Rahmens bei Digitalbildern.

Mein Tipp: Versetzt Euch in die Rolle eines Jurors, beurteilt Eure Bilder nach diesen Kriterien. Und wenn Ihr feststellt, dass viele dieser Punkte nicht erfüllt sind: Versucht das Bild zu verbessern oder wählt ein anderes Bild für den Wettbewerb aus!

Übrigens lebt Ihr ja nicht nur für Wettbewerbe, sondern Ihr habt einfach Freude an der Fotografie, an der Motivsuche und am guten Bild. Ihr wollt Eure Erinnerungen in der Familie und mit Freunden teilen. Denkt auch im privaten Bereich an diese Kriterien – die Betrachter Eurer Erinnerungen werden es Euch danken!

Manchen guten Ratschlag und viele hilfreiche Übungen vermitteln auch unsere Kurse, die unten aufgeführt sind. Neben dem fotografischen Lernen kommt dabei auch das menschliche Miteinander und der Erfahrungsaustausch nicht zu kurz.

Jetzt wünsche ich Euch ein gutes Restjahr und (etwas verfrüht) besinnliche Feiertage, einen guten Rutsch ins neue Jahr und natürlich weiterhin viel Freude an der Fotografie!

Ihr und Euer Willy Reinmiedl

**Also lautet ein Beschluss, dass der Mensch was lernen muss.  
Nicht allein das A B C bringt den Menschen in die Höh,**

**SONDERN AUCH DIE FOTOLEHREN SOLL MAN MIT VERGNÜGEN HÖREN...**

Diese etwas abgewandelte Weisheit von Wilhelm Busch nahmen sich in den letzten Jahren schon viele unserer Fotofreundinnen und Fotofreunde zu Herzen; sie besuchten unsere verschiedenen Fortbildungsveranstaltungen und zeigten sich ganz überwiegend zufrieden mit dem "Unterrichtsstoff", den Referenten und den Rahmenbedingungen.

Deshalb bieten wir auch im Jahr 2017 wieder interessante Schulungen an. Die Details dazu finden Sie auf unserer Homepage [www.bsw-foto.de](http://www.bsw-foto.de).

Hier ein kurzer Überblick:

Thema	Termin	Ort	Referenten
Grundlagen der Fotografie	19. 01. 2017 bis 22. 01. 2017	Bad Ems	Friedrich Müller / Lothar Limmer
m.objects-Seminar für Anfänger	17. 03. 2017 bis 19. 03. 2017	Bad Ems	Rainer Kuhn / Helmut Maisch
Portrait und mehr	07. 07. 2017 bis 09. 07. 2017	Bad Ems	Ronald Hempel / Willy Reinmiedl
m.objects-Seminar für Fortgeschrittene	22. 09. 2017 bis 24. 09. 2017	Bad Ems	Rainer Kuhn / Helmut Maisch
Fotoseminar für Fortgeschrittene	23. 11. 2017 bis 26. 11. 2017	Bad Tölz	Friedrich Müller / Lothar Limmer

## Essen und Köln

### Zwei benachbarte Bezirke stellen sich vor – Teil 1

Die Bezirke Essen und Köln sind nicht nur geografisch benachbart, sie werden gemeinsam von Peter Reichert aus Viersen geleitet. Aus dieser Kombination erwuchs die Idee, beide Bezirke in einer Gesamtschau vorzustellen.

Dazu bat ich Peter Reichert um Unterstützung. Er machte sich ans Werk und gab meine Bitte an seine Gruppen weiter. Schon bald war ich vom Erfolg dieser Aktion positiv überrascht: Alle seine Gruppen sandten Bilder ein, manche stellten sich und ihre Mitglieder zudem in Textbeiträgen vor. Mit soviel Resonanz hatte ich nicht gerechnet.

Hier geht es nicht um die Vorstellung einzelner Gruppen, sondern um einen Querschnitt aus den beiden Bezirken. Es sollen also nicht die einzelnen Gruppen im Vordergrund stehen, sondern die Autoren. Deshalb werden die Bilder nicht gruppenweise veröffentlicht, sondern die Anordnung orientiert sich grob an der alphabetischen Reihenfolge der Familiennamen der Autoren.

Die Sammellinse ist das Journal aller BSW-Fotografen – auch jener, die in unseren Wettbewerben nicht immer ganz vorne stehen. Deshalb findet sich jeder Autor, der an dieser Aktion teilnahm, in der Sammellinse wieder. Dafür reicht der Platz in einer Ausgabe allerdings nicht aus, aber in diesem Heft wird ein Anfang gemacht (von A bis K). In der nächsten Ausgabe geht es dann weiter.

Die Größe und Position der Bilder bedeutet keine Bewertung, sondern ist ausschließlich den Layout-Anforderungen geschuldet.

Ich bitte die Gruppen, die Textbeiträge geliefert hatten, um Verständnis, dass ihre Gruppen-Vorstellungen nicht zu dieser Aktion passen und deshalb hier nicht erscheinen.

Vielleicht kann sich in einer späteren Ausgaben der Sammellinse die eine oder andere Gruppe separat und ausführlich vorstellen.




Lebende Skulptur Rosemarie Abel, Duisburg-Wedau



Freiflug Stefan Appel, Viersen

Tempeltänzerin Dr. Winfried Abt, Köln



Rose Bernd Bahnes, Hagen



Rauch Detlef Behm, Duisburg



Brunnen Marlies Brockmann, Hohenbudberg



Frühling Ernst Buntrock, Viersen



Rose Udo Baron, Wuppertal



Nacht im Güterbahnhof Günter Bösch, Hamm

Metallic Georg Beier, Duisburg-Wedau



Luluf Heinz Dautzenberg, Essen





Ruine Marita Bösch, Hamm



Am Strand Heinrich Brockmann, Hohenbudberg



Rost Jürgen Faas, Duisburg-Wedau



Freie Fahrt Peter Feige, Duisburg-Wedau




Blitz am Dom Paderborn Marcel Brands, Paderborn



Spazierfahrt Ansgar Camps, Viersen



Ostsee am Abend Ernst Feldmann, Hagen



Farbgabel Siegfried Gerbracht, Hamm



NSU Thomas Auga, Essen

### Es stellen sich vor: Die BSW-Fotografen aus den Bezirken Essen und Köln

Kreuzgang gespiegelt Ralf Hanselle, Paderborn



Mediterrane Vernetzung Hans-Chr. Emmerich, Köln



Dresden Elbufer Martin Hammer, Duisburg-Wedau



Holzstapel Kurt Hattendorf, Essen



Rathaus Salzuflen  
Horst Koenen,  
Duisburg-Wedau

Wasserspiele  
Elke Hackland,  
Duisburg-Wedau





Leuchtturm Paul Heublein, Viersen



Marode Heinz Heitjohann, Essen



Henrichshütte Hattingen Martin Janson, Wuppertal



Winterwald  
Roswitha  
Heitjohann,  
Essen



Angkor Wat - Tempelanlage Kambodscha Steve Hübscher, Duisburg



Landleguan auf Galapagos Rüdiger Hammel, Hagen



Boot Peter Kniep, Essen



Botanischer  
Garten  
Andreas Hein,  
Duisburg

Berlin Tuntenhaus Ingrid Fischer, Duisburg-Wedau



Pavillion Günther Henneken, Paderborn  
Hundewetter Jörg Ipwea, Hohenbudberg



Anaesthesia Münire Kulaksiz, Essen  
Fraueninsel Porn Ipers, Hohenbudberg



Drei Frauen  
Gaby Kniep,  
Essen

Es stellen sich vor:  
Die BSW-Fotografen aus den  
Bezirken Essen und Köln



## Manfred Kriegelstein Die fotografische Handschrift

Die Handschrift eines Fotografen  
kann sich nur durch Verzicht auf externe Zielvorgaben formen

Wenn man anerkennend über Fotografen spricht, dann bezieht man sich oft auf Ihre „Handschrift“ – also die unverwechselbare Eigenschaft Ihrer Bilder, die sofort erkennbar ist. Aber was genau meint man damit? Um das zu erklären, muss man sich erst einmal verdeutlichen, welche Komponenten für die Entstehung eines Bildes entscheidend sind. Natürlich ist es vordergründig das Motiv – genauer gesagt die Motivauswahl, die der Fotograf getroffen hat. Der eine fotografiert gerne Sportwagen, der andere Architektur und der Dritte liebt die Streetfotografie. Begründet sich dadurch schon eine individuelle Handschrift? Sicherlich nicht!

Den wichtigsten Einfluss auf das Bild hat natürlich die subjektive Interpretation des Fotografen. Das kann schon während der Aufnahme durch Wahl der Perspektive, des Aufnahmezeitpunktes, der Brennweite oder der Belichtungszeit geschehen. Wenn man sich die Variabilität dieser Einflussmöglichkeiten vor Augen führt, werden kaum zwei Fotografen, die unabhängig voneinander das gleiche Motiv fotografieren, zum gleichen Bild kommen. Aber zeichnen diese unterschiedlichen Vorgehensweisen schon die Handschrift unterschiedlicher fotografischer Persönlichkeiten aus? Ich denke nicht – der wesentliche Faktor, der letztlich auch die Individualität der Handschrift begründet, ist die absolute kreative Freiheit.

Ein Beispiel: Ein Fotograf fotografiert ein Haus im Auftrag des Eigentümers, der es zum Verkauf anbieten will. Ein anderer Fotograf lichtet das gleiche Gebäude im Auftrag des Denkmalschutzes ab, weil es zu zerfallen droht – die abgelieferten Bilder werden sicherlich sehr unterschiedlich sein.

Dennoch kann man nicht von unterschiedlichen fotografischen Handschriften sprechen, weil es im Wesentlichen um die Erfüllung von Anforderungen und Vorgaben ging, die von außen an den Fotografen herangetragen wurden. Die Motivation beider Fotografen war final – also auf ein vorgegebenes Ziel ausgerichtet. Dadurch waren sie gehindert, ihre künstlerische Persönlichkeit frei und unabhängig auszuüben – ein Schicksal übrigens vieler Berufsfotografen! Der freie Künstler agiert ausschließlich kausal – das bedeutet, die Motivation zum Fotografieren kommt ausschließlich aus seinem Inneren – er ist völlig frei in seiner Motivwahl und der fotografischen Interpretation. Seine Kreativität schließt jede Fremdbestimmung aus. Er ist launisch und gleichzeitig sensibel für visuelle Reize, die seinem inneren Muster entsprechen. Dieser Typ hat seine „Bilder oft bereits im Kopf“, wenn er sich auf den Weg macht – er fotografiert nur das, was er mit seiner Bildsprache beschreiben kann.

Extrem kontraproduktiv für die Entwicklung einer eigenen fotografischen Handschrift kann die sogenannte „Wettbewerbsfotografie“ sein, weil sie letztlich auch auf ein bestimmtes Ziel ausgerichtet ist – und wenn es nur darum geht, eine Jury zu beeindrucken. Außer-

dem ist die überwiegend geforderte Einzelbilddarstellung sowieso der Tod jeglicher künstlerischer Fotografie... Kunst erschließt sich aus dem Konzept, und das bedarf zwingend einer gewissen Anzahl von Bildern, die dann zu einem Gesamtwerk führen.

**Fazit:** Die Handschrift eines Fotografen kommt aus „dem Inneren“ des Künstlers und kann sich nur ohne Außeneinfluss und unter Verzicht auf externe Zielvorgaben formen.



„MakulaturArt“

Diese Bilder stammen aus meiner Serie „MakulaturArt“ und zeigen einerseits die Propaganda des kalten Krieges in Form der alten Russenzeitungen, überlagert durch Spuren der Graffiti-Szene, und andererseits dem einwirkenden Zerfall.

Wie stehen Sie zu den Kolumnen und Beispielbildern von Manfred Kriegelstein? Sagen Sie uns Ihre Meinung – egal ob zustimmend oder ablehnend! Schreiben Sie an die Sammellinse oder direkt an Manfred Kriegelstein: [kriegel@snafu.de](mailto:kriegel@snafu.de).  
Übrigens: Auf unserer Website [www.bsw-foto.de](http://www.bsw-foto.de) finden Sie alle seine Beiträge für die Sammellinse.

## Informativ – Lesenswert – Hilfreich Manfred Kriegelstein empfiehlt...



**Faszination Fotografie – Wie besondere Bilder entstehen**  
1X.com (Hrsg.), Johannes Leckebusch (Übersetzung)  
Verlag: dpunkt.verlag. ISBN: 978-3-86490-282-6  
244 Seiten, komplett in Farbe, Festeinband, 34,90 €

Hier mal wieder ein Werk, welches der dpunkt.Verlag in Zusammenarbeit mit 1x.com herausgegeben hat. 1x.com ist die weltweit größte kuratierte fotografische Kunstgalerie im Internet – nach eigenen Angaben mit mehr als 150.000 Besuchern täglich.

Es handelt sich hier nicht nur um einen tollen Bildband – dessen Niveau mit den Katalogen gehobener internationaler Wettbewerbe vergleichbar wäre – sondern gewissermaßen gleichzeitig um ein Fachbuch. Sie sehen tolle Bilder und zusätzlich das „making of“ mit detaillierten Erklärungen zur Aufnahmesituation und digitaler Nachbearbeitung. Aus meiner Sicht eine absolute Empfehlung für jeden, der Spaß an guten Bildern hat und eventuell die eine oder andere Anregung mitnehmen will.



**Meike Fischer: Der Rote Faden**  
Eigene Fotoprojekte konzipieren und verwirklichen  
Verlag: dpunkt.verlag. ISBN: 978-3-86490-205-5  
232 Seiten, komplett in Farbe, Festeinband, 34,90 €

Viele Fotografen - insbesondere Amateure - haben ja häufig das Problem fehlender Konzeption in ihrer fotografischen Arbeit. Oft präsentieren sie ein Sammelsurium von Einzelbildern, die durchaus gut sind, aber keinerlei thematischen Zusammenhang aufweisen.

Für diese Zielgruppe ist das neue Werk von Meike Fischer ein perfekter Ratgeber! Sie vermittelt sehr anschaulich anhand zahlreicher Beispiele, wie man Fotoprojekte plant und umsetzt - von der Art der Aufnahme über die digitale Nachbearbeitung bis hin zur Präsentation. Wenn man sich dieses Werk intensiv anschaut, wird wieder einmal klar, wie Bilder sich gegenseitig beeinflussen - und auch durchaus aufwerten können...

Eine absolute Empfehlung für jeden, der Fotografie ernsthaft betreiben will!



**Corwin von Kuhwede: Leidenschaft Aktfotografie**  
Einblicke in das intimste aller Genres  
Verlag: Rheinwerk Verlag. ISBN: 978-3-8362-3447-4  
352 Seiten, gebunden, in Farbe, 29,90€

Schon wieder ein Aktbuch, könnte man denken. Wieso nicht - „sex sells“...

Nein, mit diesem Ansatz würde man dem Werk nicht gerecht werden. Der Autor Corwin von Kuhwede verfolgt einen ganz anderen Ansatz als die meisten anderen Bücher zu diesem Thema. Es ist eben keine „Aktfotoschule“ - Sie erfahren nichts über Kameratechnik oder Aufnahmedaten, sondern viel mehr über die entscheidende Interaktion zwischen Modell und Fotograf. Viele Bilder würde ich auch eher der szenischen Fotografie zurechnen - auf jeden Fall ist deutlich zu spüren, dass es dem Autor immer um den „Menschen hinter dem Körper“ geht!

Vielleicht ein kleiner Kritikpunkt - eine bessere Papier- und Druckqualität würde den Bildern sicherlich noch mehr gerecht werden...



Platz 1 **Warten aufs Essen** Hans-Walter Heitz, Bad Kreuznach



Platz 5 **Vielleicht heute** Peter Kniep, Essen




Jetzt abdrücken Alfred Söhlmann, Würzburg



Ohne Titel Andreas Tallowitz, Osterburken

Chillen Simone Sander, Bietigheim-Bissingen



Sammellinse 3/2016




13

## Leserwettbewerb 3/2016 – In der Ruhe liegt die Kraft –

### Die vier nächsten Wettbewerbsthemen

- 1/2017 **Linien und Strukturen** Jedes Bild setzt sich aus Linien und Flächen zusammen. Aber nicht jedes Bild eignet sich für diesen Wettbewerb. Linien können waagrecht, senkrecht, diagonal, krumm oder gerade sein. Flächen können glatte, regelmäßige oder unregelmäßige Strukturen aufweisen. Bei diesem Wettbewerb geht es vor allem um die formale Bildgestaltung. Abstrakte bzw. abstrahierte Bilder haben ebenso ihre Berechtigung wie „klassische“ Bilder, bei denen der bewusste Einsatz dieser Gestaltungsmittel ins Auge springt.
- 2/2017 **Mensch und Tier** Wir erwarten Bilder, auf denen eine Beziehung zwischen Mensch(en) und Tier(en) erkennbar sein sollte. Diese Beziehung kann harmonisch oder kritisch sein. Tiere sind nicht nur Vierbeiner, auch Schlangen, Fliegen, Spinnen und Co. gehören der Fauna an. Das Bild von Tante Erika, die sich vor der Spinne fürchtet, hat vielleicht genauso gute Chancen wie das des Blinden mit seinem treuen Hund. Tiere haben noch nicht das Recht am eigenen Bild (das kommt sicher auch bald...). Denken Sie aber bei den Menschen daran!
- 3/2017 **Essen und Trinken** Dieses Thema hört sich ja ziemlich banal an. Schließlich gehören beide Tätigkeiten zu unserem täglichen Leben. Aber gerade deshalb bietet es zahlreiche Herausforderungen. Das kunstvoll arrangierte und harmonisch ausgeleuchtete Tabletop-Bild hat ebenso seine Berechtigung wie Szenen aus dem Alltagsleben – wenn sie nicht nur die schlichte Nahrungsaufnahme darstellen, sondern lustige, ergreifende oder nachdenklich stimmende Begebenheiten dokumentieren. Schon die alten Meister der Malerei beschäftigten sich mit diesem Thema. Völlerei und Gier waren bei ihnen ebenso beliebte Motive wie Hunger und Elend. Essen und Trinken werden von vielen Menschen als intime Handlungen betrachtet, was einen sensiblen Umgang mit diesem Thema erfordert.
- 1/2018 **Die Drei** 3 Haare auf dem Kopf sind relativ wenig, 3 Haare in der Suppe sind relativ viel. Denken Sie an weitere der vielen Redensarten und Geschichten, die mit der 3 zu tun haben, und schon finden Sie vielleicht Ihr Motiv. Oder denken Sie an die Bedeutung der 3 in den verschiedensten Lebenslagen: Z.B. den Dreikampf im Sport und die 3 Sieger auf dem Podest. Der Heiligen Dreifaltigkeit begegnen wir in der Kirche, und mit 3 erhobenen Fingern schwören wir in 3 Teufels Namen 3 heilige Eide. Viele interessante Fotos und Gemälde zeichnen sich durch diagonale Linienführung aus, wodurch automatisch Spannung durch dreieckige Bildflächen erzeugt wird. Es genügt nicht, einfach nur 3 Bäume oder 3 Hunde zu fotografieren, wenn das Bild keine Besonderheiten aufweist. Es kommt vor allem darauf an, die Bedeutung der Zahl 3 zum Ausdruck zu bringen.



Platz 2  
**Pater Engelmar**  
Lothar Mantel,  
Frankfurt/Main



Platz 4  
**Ohne Titel**  
Edgar Mutschler,  
Osterburken



Platz 3  
**Schäfer**  
Lothar Mantel,  
Frankfurt/Main



Platz 7  
**Anspannung**  
Uwe Leyk,  
Worms

**Pause** Hans Daffner, Landshut



**Schachzug** Albert Barany, Sigmaringen



**Bodyguard** Gisela Franck-Karl, Karlsruhe



**Nachdenklich** Peter Mikic, Landshut







Sie jurierten die drei Staffeln  
unseres Leserwettbewerbs 2016:

Dirk Lorenz, Andisleben, Fotograf.

Dr. Eckhardt Schön, Erfurt, Landesvorsitzender GfF Thüringen.

Jens Schröder, Jena, Fotograf.

## Ihr Kommentar zum Thema "In der Ruhe liegt die Kraft"

Der dritte Themenwettbewerb im Jahr 2016 stellte recht hohe Anforderungen an die Einsender; man musste eine Idee fotografisch umsetzen. Das gelang nicht jedem. Mehr als die Hälfte der Bilder, die der Jury vorlagen, zeigte Menschen oder Katzen, die erschöpft oder entspannt schliefen. Wo ist dabei die "Kraft"? Natürlich braucht man Schlaf, um neue Kraft zu schöpfen. Aber dieser Zusammenhang von Ruhe, Konzentration, Anspannung oder Kraft sollte im Bild sichtbar sein. Das zu transportieren war schwer.


Wir haben bei der Jurierung Bilder ausgewählt, die das Thema unseres Erachtens am besten ins Bild gesetzt haben. In vielen Fällen zeigen die Bilder Menschen, die sich konzentrieren, um eine Aufgabe zu erledigen. Auch zwei – von sehr vielen – Katzenbildern sind dabei. Auch hier ließen wir uns nicht von den niedlich schlummernden Stubentigern dazu verleiten, das Thema zu vergessen. Die beiden Bilder zeigen deutlich die Anspannung und Konzentration vor einer (vermuteten) Aktion. Gerade darin bestand bei diesem Wettbewerb die Kunst des Fotografen: ein Bild zu machen, das unsere Phantasie anregt, die fotografierte Situation weiter zu denken.

Eigentlich hätten die Motive "auf der Straße" liegen können, indem man das Thema negiert oder ironisch kommentiert. In unserer hektischen Zeit findet viele Menschen nicht die nötige Ruhe, um neue Kraft zu schöpfen. Auch das hätte man fotografisch umsetzen können. Wir hätten auch mehr Sportbilder erwartet. Die Fotografinnen und Fotografen beschränkten sich jedoch fast ausschließlich auf Golf, Bogenschießen und Billard.

Wir hoffen trotzdem, eine interessante und anregende Bildauswahl getroffen zu haben – mit Bildern, die zum Nachdenken oder auch zum Schmunzeln anregen.

Uneingeschränkt positiv fällt unsere Bilanz als Gäste des BSW nach drei Jurierungen des Sammellinse-Leserwettbewerbs aus: Wir fühlten uns gut und herzlich aufgenommen. Die Atmosphäre stimmte, die bereitgestellte Technik überzeugte.

Unser Dank und unser Respekt gilt den Gastgebern genauso wie den vielen Teilnehmern. Die Bewertung ihrer Bilder war für uns nicht nur Pflicht, sondern auch Bereicherung, denn wir sind keine Übermenschen, die "von oben herab" die Fotografien anderer Leute benoten, sondern ganz normale Fotografen, die auch noch viel lernen können..



Platz 6 **Konzentration** Anton Schmaus, Landshut



**Relax** Thomas Auga, Essen

**Letzte Vorbereitung** Michael Stegerwald, Würzburg



Platz 8  
**Ruhe-Kraft**  
Siegfried Langanke,  
Hamm



Platz 10 **Abschalten** Reinhold Remy, Essen

**Golfer** Lothar Amtmann, Würzburg



**Steinmetz** Willy Reinmiedl, Traunstein

**Vor dem Rennen** Monika Seidl, Traunstein





**Nachdenklich** Erich Hellmann, Lauda

**Bei der Arbeit** Werner Kolbeck, Schwandorf



**Mönchsbehausung** Heiko Söhlmann, Würzburg

**Security** Robert Kernl, Schwandorf



**Mikado** Hans Wohlfart, Würzburg

**Meditative Gelassenheit** Romy Stapelberg, Karlsruhe



**Strandläufer** Susanne Reinhold, Essen

**Glaube und Natur** Reintraut Mangels, Frankfurt/Main



## Teilnahmebedingungen

### – Kurzfassung –

Hier sind die wichtigsten Bestimmungen zusammengefasst. Die vollständige Fassung können Sie von Ihrem Gruppenleiter erhalten oder von unserer Homepage [www.bsw-foto.de](http://www.bsw-foto.de) herunterladen.

Teilnahmeberechtigt sind alle BSW-Förderer und BSW-Foto/Filmgruppenmitglieder und deren Angehörige. Pro Einsender können 3 Fotos zum jeweils ausgeschriebenen Thema als Bilddatei eingesandt werden. Sämtliche Bildrechte müssen beim Autoren liegen, evtl. Rechtsansprüche Dritter werden vom Bildautor abgedeckt.

Alle einzusendenden Werke sind über das BSW-Fotoprogramm zu erfassen. Die hierfür erforderliche Dauerausschreibungsdatei „Sammel-linse4.wtb“ kann von unserer Homepage [www.bsw-foto.de](http://www.bsw-foto.de) herunter geladen werden. Weitere Einzelheiten zum BSW-Fotoprogramm sind im Handbuch erläutert, das jeder BSW-Fotogruppe zur Verfügung steht und von unserer Homepage herunter geladen werden kann.

Bei Nutzung des BSW-Fotoprogramms werden die Bildlisten automatisch erstellt. Ferner werden die Namen der Bilddateien automatisch vergeben.

Sofern im Einzelfall die Nutzung des BSW-Fotoprogramms nicht möglich ist, ist dies vor Einsendung der Werke mit dem Ausrichter abzustimmen.

Die Bilddateien müssen eine lange Bildkante von mindestens 2.048 Pixel aufweisen. Sie sind im JPG-Format, Qualität 12, zu speichern.

Alle Bilddateien einer einsendenden Gruppe sind auf CD-R/RW oder DVD-R/RW zu speichern. Der Datenträger ist zu kennzeichnen (Beispiel: Fotogruppe XXX, SL-Wettbewerb 2/2015 – Aus der Reihe).

Die Bilddateien sind zusammen mit den Autoren-Bildlisten und einer Gruppen-Gesamtliste an die ausrichtende BSW-Fotogruppe (Ausrichter) zu senden.

Alle Aufnahmen dürfen in die BSW-Bilddatenbank aufgenommen, für Bildbesprechungen in den BSW-Fotogruppen, für BSW-Präsentationen und BSW-Werbzwecke verwendet werden.

Die Plätze 1 bis 5 der einzelnen Wettbewerbe werden mit Urkunden ausgezeichnet, die ersten 3 Plätze erhalten zusätzlich Sachpreise.

Der Gesamtsieger der 3 Themenwettbewerbe eines Jahres bekommt die „Super-Linse“ und darf sich auf einer Doppelseite der Sammel-linse mit seinen Werken präsentieren. Die erfolgreichste Fotogruppe wird in der Sammel-linse bekannt gegeben.

Die fünf bestplatzierten Teilnehmer in der Jahres-End-Wertung werden mit Urkunden, die drei ersten Plätze zusätzlich mit Sachpreisen ausgezeichnet.



**Ohne Titel** Berndt Richtsteiger, Sigmaringen



**Mahlzeit** Frank Bartl, Würzburg



**Die Ruhe des Hufschmieds** Klaus Weidmann, Traunstein,

### Einsendeadress 2017:

**BSW Servicebüro Berlin  
– Thomas Walter –  
Fotogruppe Berlin**

**Panoramastraße 1  
10178 Berlin**

### Die nächsten Themen

1/2017 Linien und Strukturen  
2/2017 Mensch und Tier  
3/2017 Essen und Trinken  
1/2018 Die Drei

### Einsendeschluss

01. 12. 2016  
01. 04. 2017  
01. 08. 2017  
01. 12. 2017

**Bitte beachten Sie die Hinweise auf Seite 12!**

**ERGEBNIS 3/2016 – IN DER RUHE LIEGT DIE KRAFT – UND GESAMTERGEBNIS 2016**

Sortiert nach der Gesamtpunktzahl "In der Ruhe...". Nur Ergebnisse über 46 Gesamtpunkte zum Thema "In der Ruhe...".

Legende: A = Ergebnis "Emotionen". B = Ergebnis "Brücken...". C bis E = Bilder 1 bis 3 "Ruhe...". F = Ergebnis "Ruhe...". G = Gesamtergebnis 2016

Alle Ergebnisse finden Sie auf [www.bsw-foto.de](http://www.bsw-foto.de)

Name	Gruppe	A	B	C	D	E	F	G
Kniep, Peter	Essen	54	38	25	27	24	76	168
Mantel, Lothar	Frankfurt/M.	59	22	27	27	76	135	
Leyk, Uwe	Worms	65	26	23	23	72	137	
Richtsteiger, Berndt	Sigmaringen	57	66	21	24	25	70	193
Kernl, Robert	Schwandorf	73	52	23	21	25	69	194
Weidmann, Klaus	Traunstein	48	21	24	22	67	115	
Eppele, Klaus	Karlsruhe	61	37	22	20	24	66	164
Stegerwald, Michael	Würzburg	65	61	17	25	24	66	192
Kolbeck, Werner	Schwandorf	58	67	21	21	22	64	189
Mangels, Reintraut	Frankfurt/M.		24	16	24	64	64	
Reinhold, Susanne	Essen	48	20	21	23	64	112	
Seidl, Monika	Traunstein	65	46	25	14	25	64	175
Söhlmann, Heiko	Würzburg	58	60	22	21	21	64	182
Barany, Albert	Sigmaringen	74	54	23	24	16	63	191
Daffner, Hans	Landshut	79	75	24	23	16	63	217
Drescher, Sabine	Berlin	28	42	22	20	21	63	133
Hüsken, Bernhard	Frankfurt/M.	68	59	21	21	21	63	190
Mutschler, Edgar	Osterburken	71	64	27	21	15	63	198
Remy, Reinhold	Essen	57	50	26	15	22	63	170
Kulaksiz, Münire	Essen	70	23	22	17	62	132	
Molter, Sonja	Köln	42	60	26	21	15	62	164
Neuber, Andreas	Essen	63	21	17	24	62	125	
Söhlmann, Alfred	Würzburg	83	53	15	23	24	62	198
Frenke, Wolfgang	Kassel Foto	67	56	23	22	16	61	184
Grenier, Eric	Essen		22	15	24	61	61	
Heitjohann, Heinz	Essen	67	51	19	20	22	61	179
Hellmann, Erich	Lauda	62	44	25	14	22	61	167
Hofmann, Reinhold	Lauda	69	47	22	16	23	61	177
Nahke, Lutz	Essen	74	55	21	21	19	61	190
Reichel, Thomas	Schwandorf	52	55	22	23	16	61	168
Schorn, Richard	Saarbrücken	32	50	21	23	17	61	143
Abt, Winfried	Köln	66	58	23	14	23	60	184
Fritz, Gerhard	Reutlingen	39	21	20	19	60	99	
Heitjohann, Rosw.	Essen	71	54	21	24	15	60	185
Heitz, Hans-Walter	Bad Kreuzn.	63	48	14	18	28	60	171
Sander, Simone	Bietigheim-B.	55		23	17	20	60	115
Seifert, Gisela	HH-Altona	10		20	17	23	60	70
Wohlfart, Hans	Würzburg	64	53	20	23	17	60	177
Effinger, Matthias	Sigmaringen	58	22	16	21	59	117	
Forster, Ansgar	Schwandorf	51	49	24	21	14	59	159
Müller, Hans	Osterburken	63	54	23	15	21	59	176
Reck, Julius	Sigmaringen	58	48	17	22	20	59	165
Tallowitz, Andreas	Osterburken	49	41	23	12	24	59	149
Bauer, Wolfgang	Kempten		21	23	14	58	58	
Knoblach, Inge	Würzburg	46	46	14	21	23	58	150
Marx, Johann	München	45	56	16	20	22	58	159

Name	Gruppe	A	B	C	D	E	F	G
Schmaus, Anton	Landshut	70	48	17	26	15	58	176
Stumpp, Tobias	Sigmaringen	60	13	24	21	58	118	
Trappe, Karin	Kassel Foto	47	19	22	17	58	105	
Wilhelmy, Klaus	Köln	34	66	22	15	21	58	158
Albert, Hans-J.	Frankfurt/M.	52	22	15	20	57	109	
Auga, Thomas	Essen	33	17	15	25	57	90	
Bartl, Frank	Würzburg	60	25	16	16	57	117	
Dautzenberg, Heinz	Essen	57	47	13	22	22	57	161
Habinger, Dieter	Schwandorf	62	45	14	21	22	57	164
Rösser, Jürgen	Landshut	46	44	16	17	24	57	147
Schauf, Helmut	Kassel Foto	50	24	16	17	57	107	
Abel, Rosemarie	Duisburg-W.	49	46	15	17	24	56	151
Beier, Georg	Duisburg-W.	61	67	23	17	16	56	184
Hirsch, Jürgen	Würzburg	63	45	15	21	20	56	164
Mews-Auer, Brigitte	Rosenheim	38	17	20	19	56	94	
Stahl, Werner	Essen	53	48	24	15	17	56	157
Stapelberg, Romy	Karlsruhe	65	60	16	15	25	56	181
Weidlein, Angela	Würzburg	54	61	17	22	17	56	171
Amtmann, Lothar	Würzburg	45	54	25	15	15	55	154
Bösch, Günter	Hamm	42	44	21	22	12	55	141
Franck-Karl, Gisela	Karlsruhe	54	48	16	25	14	55	157
Häberle, Rainer	Sigmaringen	64	53	17	17	21	55	172
Jacobs-Engel, Heidi	Hannover	63	52	17	22	16	55	170
Liebold, Katrin	Lauda	49	42	15	19	21	55	146
Machmüller, Berndt	Hamm	80	56	16	25	14	55	191
Mittermüller, Ralf	HH-Altona	61	15	23	17	55	116	
Moos, Christian	Hannover	58	42	17	22	16	55	155
Niederbuchner, S.	Traunstein	70	54	21	18	16	55	179
Reichert, Barbara	Viersen	61	26	16	13	55	116	
Schrenk, Martina	Rottweil	30	58	16	17	22	55	143
Wentz, Hartmut	Sigmaringen	66	52	17	24	14	55	173
Wernicke, Klaus	Kassel Foto	47	36	23	16	16	55	138
Winkler, Joachim	HH-Altona	46	64	17	21	17	55	165
Brabenetz, Helmut	Landshut	66	55	22	15	17	54	175
Kaub, Walter	Osterburken	59	58	21	16	17	54	171
Lenga, Rainer	Essen	59	57	22	17	15	54	170
Mikic, Peter	Landshut	48	43	15	15	24	54	145
Oberg, Manfred	Villingen-S.	58	49	22	12	20	54	161
Pagé, Anette	Würzburg		15	15	24	54	54	
Reinmiedl, Willy	Traunstein	69	45	14	23	17	54	168
Söhlmann, Gerlinde	Würzburg	57	46	21	21	12	54	157
Zahn, Hans	Kassel Foto	56	21	16	17	54	110	
Bösch, Marita	Hamm	43	46	18	18	17	53	142
Bullinger, Peter	München-O.	59	45	23	13	17	53	157
Kämpf, Manfred	Bietigheim-B.	50	21	15	17	53	103	
Kniep, Gaby	Essen	58	78	22	17	14	53	189

Name	Gruppe	A	B	C	D	E	F	G
Koch, Karl-Heinz	Würzburg	75	38	20	16	17	53	166
Rödig, Hans	Kassel Foto		15	23	15	53	53	
Salm, Gaby	Villingen-S.	50	22	16	15	53	103	
Schmidbauer, Herib.	Viersen	48	14	17	22	53	101	
Schwilk, Tilmann	Rottweil	52	17	21	15	53	105	
Stockmann, Edeltr.	Frankfurt/M.	50	65	15	22	16	53	168
Widmaier, Maximil.	Würzburg		22	17	14	53	53	
Herzing, Gerhard	Landshut	14	56	16	16	20	52	122
Lang, Gerlinde	Würzburg	58	49	18	14	20	52	159
Mager, Roswitha	Traunstein	69	50	16	15	21	52	171
Rösser, Ursula	Landshut	50	49	15	23	14	52	151
Schwarz, Reginald	Duisburg-W.	68	21	17	14	52	120	
Sell, Irmgard	Würzburg	36	51	24	14	14	52	139
Stichweh, Jürgen	Hannover	42	16	14	22	52	94	
Tauschke, Dieter	Duisburg	42	59	21	17	14	52	153
Weiß, Martin	Kassel Foto	67	46	15	23	14	52	165
Bartel, Gerhard	Osterburken	55	41	17	22	12	51	147
Gotthardt, Wilfried	Würzburg	67	43	17	17	17	51	161
Kail, Angela	Traunstein	50	57	16	14	21	51	158
Kritzer, Elke	Villingen-S.	47	48	15	16	20	51	146
Lukas, Rosl	Hamm	53	42	13	18	20	51	146
Mutschler, Jutta	Osterburken	55	55	16	20	15	51	161
Oppenheimer, Chr.	Frankfurt/M.	53	61	23	15	13	51	165
Schöck, Norbert	Bad Kreuzn.	49	43	20	15	16	51	143
Becker, Carola	Würzburg	52	62	14	14	22	50	164
Eilers, Heinz	Hannover	70	71	16	15	19	50	191
Forster, Erika	Schwandorf	61	45	14	21	15	50	156
Golla, Tobias	Berlin	68	13	24	13	50	118	
Harras, Manfred	Villingen-S.	49	50	12	16	22	50	149
Kroke, Martin	Traunstein	70	13	16	21	50	120	
Lechner, Nikolaus	Traunstein		23	13	14	50	50	
Müller, Friedrich	Landshut	58	57	14	21	15	50	165
Nolte, Christopher	München	29	54	14	16	20	50	133
Orben, Peter	Bad Kreuzn.	49	40	21	17	12	50	139
Rensing, Jörg	Essen	55	53	15	21	14	50	158
Schweiger, Christian	Landshut	78	41	17	21	12	50	169
Trakowski, Martin	München	24	20	16	14	50	74	
Wohlfart, Lilly	Würzburg	66	42	16	17	17	50	158
Braun, Gisela	Saarbrücken	53	51	16	20	13	49	153
Fischer, Ingrid	Duisburg-W.	52	41	16	17	16	49	142
Geins, Hans Gerhard	Würzburg	51	41	14	13	22	49	141
Hammer, Martin	Duisburg-W.	44	64	13	17	19	49	157
Hermann, Werner	Karlsruhe	44	48	13	17	19	49	141
Jochim, Artur	Osterburken	47	38	17	15	17	49	134
Mahel, Peter	Osterburken	60	52	15	17	17	49	161
Pabst, Manfred	Lauda	49	41	20	14	15	49	139
Rausch, Gerda	Würzburg	54	47	19	14	16	49	150
Schörner, Franz	München	50	43	14	19	16	49	142
Söhlmann, Sven	Würzburg		15	20	14	49	49	
Beckmann-Metzne, S.	Kassel Foto		15	16	17	48	48	
Besold, Martin	Nürnberg	39	58	17	16	15	48	145
Braun, Bruno	Kassel Foto	46	51	17	17	14	48	145

Name	Gruppe	A	B	C	D	E	F	G
Hauser, Bruno	Landshut			21	13	14	48	48
Hofbauer, Ingrid	München	66	16	16	16	48	114	
Kuhn, Rainer	Reutlingen	55	48	16	16	16	48	151
Kupitz, Dieter	Würzburg	59	43	21	13	14	48	150
Langanke, Siegfried	Hamm	46	15	7	26	48	94	
Leißing, Günter	Duisburg-W.	54	54	20	13	15	48	156
Reichert, Peter	Viersen	53	58	20	14	14	48	159
Schaffranek, Darius	Essen	73	72	17	15	16	48	193
Storz, Bernhard	Reutlingen	47	15	17	16	48	95	
Stumpp, Wolfgang	Sigmaringen	71	43	17	14	17	48	162
Wohlfart, Rolf	Würzburg	72	43	17	15	16	48	163
Wolff, Manfred	Köln	51	58	14	14	20	48	157
Ebner, Herbert	Schwandorf	61	52	14	17	16	47	160
Ehrmann, Ursula	Osterburken		15	20	12	47	47	
Graf, Josef	Schwandorf	64	53	17	17	13	47	164
Knoblach, Werner	Würzburg	45	39	15	15	17	47	131
Müller, Horst	Duisburg	61	15	16	16	47	108	
Pagé, Robert	Würzburg	67	46	15	12	20	47	160
Runge, Willibald	Hagen	43	45	13				

Gold **Durchblick** Gaby Kniep, EssenGold **Wynn** Nils Leyk (Jugend) WormsGold **Bamberger Dom** Gerlinde Lang, Würzburg

## Deutsche BSW-Fotografen



### Erfolgreich bei der FISAIC

Die erfolgreichsten Bilder unserer Bundesfotoschau 2016 wurden nach Frankreich zur Jurierung im FISAIC-Award eingereicht.

Bei diesem internationalen Fotowettbewerb schnitten wir deutschen Fotografen wieder sehr gut ab. Auf diesen schönen Erfolg dürfen wir durchaus ein bisschen stolz sein. Mit unseren Leistungen können wir uns sehen lassen – sie finden auch international Anerkennung.

Insgesamt erzielten wir 70 Annahmen, 32 Urkunden und 11 Medaillen.

Ich gratuliere allen Preisträgern ganz herzlich. Die mit Medaillen ausgezeichneten Bilder sehen Sie auf diesen beiden Seiten.

Willy Reinmiedl

Silber **In Frankfurt**  
Lisa Gotthardt (Jugend), Würzburg

Gold für **Abfahrt** (links) und Silber für **Durchblick** (rechts) – Wolfgang Frenke, KasselSilber **Fenster** Sophie Hornung (Jugend), WormsSilber **Schlusslicht** Ralf Mittermüller, Hamburg-AltonaBronze **Zugende** Johann Marx, MünchenSilber **Ausgedient** Monika Seidl, TraunsteinGold  
**Winter**  
Roswitha Heitjohann,  
Essen

## Jahresausstellung der BSW-Fotogruppe Frankfurt am Main Beeindruckte Besucher – Gute Resonanz

In ihrer schon traditionellen Jahresausstellung präsentierte sich die Frankfurter BSW-Fotogruppe in diesem Jahr mit einer Auswahl von Fotografien, die sowohl die vielfältigen Interessengebiete der Mitglieder als auch die Breite der fotografischen Umsetzung aufzeigten.

Auf drei Etagen in der Zentrale der Volkshochschule Frankfurt waren, großzügig platziert, die Arbeiten von 24 Fotografinnen und Fotografen der Gruppe zu sehen. Die Autoren stellten sich mit jeweils mehreren Bildern zu einem selbst gewählten Thema vor.

Dabei reichten die Motivbereiche von der Reise- und Naturfotografie über Stilleben- und Sachfotografie bis zu Street-Fotografie und Portraitaufnahmen.




Gruppenleiter Hans Steinhäuser und Hauptbeauftragter Willy Reinmiedl eröffnen die Ausstellung

Zur Ausstellungseröffnung am 18. Juni 2016 konnten sich die Fotogruppe Frankfurt und die VHS als Gastgeber über mehr als 100 Besucher freuen, von denen einige auch eine weite Anreise auf sich genommen hatten.

Ingrid Lippold vom Fachbereich Allgemeine Bildung betonte in ihrer Begrüßung ausdrücklich ihre Freude über das Zustandekommen der Fotoausstellung im Gebäude der VHS.

Besonders zu schätzen wussten die Fotofreunde die Anwesenheit von Willy Reinmiedl, dem Hauptbeauftragten Foto und Audiovision und sein sehr persönlich gehaltenes Grußwort.

Nicolae Sotir



Dieter Scholl



Dr. Christa Oppenheimer

Reintraut Mangels



Bernhard Mielich



Emil Weiß



Jürgen Scheidemann  
Hajo Albert



Sammellinse 3/2016



Frank Mühlberg



Lothar Mantel



Georg Büsching  
Edeltraud Stockmann





Martin Röhr



Irena Zenker  
Bernhard Hüsken



J  
A  
H  
R  
E  
S  
A  
U  
S  
S  
T  
E  
L  
L  
U  
N  
G  
  
F  
R  
A  
N  
K  
F  
U  
R  
T



Harald Scholtz



Karin Steffens

Harald Neugebauer



# Wir gratulieren ganz herzlich: Paul Große BSW- Fotogruppe Frankfurt am Main zum 90. Geburtstag



Paul Große, geboren am 11. November 1926 in Meiningen/Thüringen, kam 1941 ins heimische Ausbesserungswerk der Deutschen Reichsbahn und begann dort seine Ausbildung als Schlosser.

Am 18. Dezember 1943 dann – mit 17 Jahren – die Einberufung zur Wehrmacht nach Erfurt. Dort diente er in einer Einheit, die Reparaturen von Panzern durchführte.

Nach dem Krieg, im Jahr 1945, verbrachte er eine Zeit in amerikanischer Kriegsgefangenschaft, die er aber eigenmächtig und ganz allein in der Nacht zum 1. Mai 1945 durch seine Flucht aus dem Lager beendete. Nach einem abenteuerlichen Fußmarsch über Frankfurt am Main und Bad Orb kam er schließlich wieder nach Meiningen zurück und arbeitete dort bis 1947 im Ausbesserungswerk der Deutschen Reichsbahn.

Durch den Besuch der ersten Motorrad-Messe nach dem Krieg, die 1950 in Frankfurt am Main stattfand, kam er eher zufällig an der Bundesbahndirektion vorbei und fragte dort nach, ob es bei der Bundesbahn in Frankfurt eine Arbeitsmöglichkeit für ihn gäbe. So kam es, dass er im November 1950 bei der Deutschen Bundesbahn im Frankfurter Hauptbahnhof seinen Dienst bei der Gepäckabfertigung begann.

Weitere Stationen waren das Ausbesserungswerk in Frankfurt-Nied, bis er schließlich 1972 die Aufgaben des Leiters der Druckerei im Bundesbahn-Sozialamt übernahm. Im Februar 1985 ging es dann in den verdienten Ruhestand.

Eine seiner Lieblingsbeschäftigungen war immer schon die Fotografie. Menschen in ihrer Umgebung, Bäume und Landschaften stehen immer wieder im Mittelpunkt, wenn Paul Große auf den Auslöser drückt. 1954 gehörte er zu den Gründungsmitgliedern der BSW-Fotogruppe Frankfurt am Main.

Auf zahlreiche Erfolge bei nationalen und internationalen Foto-Ausstellungen ist er ein wenig stolz – Erfolge, die ihm bereits 1969 den von der FIAP verliehenen Ehrentitel eines AFIAP (Artiste de la Fédération Internationale de l'Art Photographique) eintrugen.

Auch wenn er im Jahr 2005 seine letzte Medaille beim Regionalfotowettbewerb West bekam, so ist er immer noch mit seiner Digitalkamera unterwegs, um keine Gelegenheit für ein schönes Foto zu verpassen.

Zu Beginn der fünften Jahreszeit – im Karneval am 11. 11. 2016 – (wenige Tage vor dem Erscheinen dieser SL-Ausgabe) konnte Paul Große seinen 90. Geburtstag feiern. Wir wünschen Ihm noch viele gesunde und glückliche Jahre mit seiner Ehefrau Gitta im hessischen Neu-Isenburg.

Thomas Herter  
Bezirksbeauftragter Frankfurt und Saarbrücken



1950 – Experten



1956 – Auge und Ohr



1958 – Achter im Rennen



1956 – Am Fenster



Links: 1972  
Der schöne Baum



Rechts: 1974  
An der Tür

# 60 Jahre BSW-Fotogruppe Lüneburg

## Gründung am 4. Juni 1956 – Jubiläumsfeier am 4. Juni 2016

Die Sammellinse gratuliert und zeigt auf vier Seiten einige Werke der Mitglieder der Fotogruppe

Auf den Tag genau feierte die BSW-Fotogruppe Lüneburg ihren 60. Geburtstag im ansprechenden Ambiente des Seminarishotels Lüneburg. Hierzu konnte ihr Leiter, Kurt Kannenberg, viele Gäste begrüßen, insbesondere Herrn Oberbürgermeister Ulrich Mäde, die BSW-Haupt- und Bezirksbeauftragten für Foto und Audiovision Willy Reinmiedl und Helge Wenzel sowie Herrn Heinz-Dietrich Huff, Vorsitzender der BSW-Ortsstelle Lüneburg. Herzlich willkommen hieß er auch die zahlreichen Vertreter benachbarter BSW-Fotogruppen.

Er gab einen Überblick über die Geschichte der BSW-Fotogruppe Lüneburg von den Anfängen mit der Schwarz-Weiß-Fotografie und der Arbeit in der Dunkelkammer bis zur Digitalfotografie. Erster Leiter der Fotogruppe war Reinhold Fuchs, Vorstand des Bundesbahnbetriebsamtes Lüneburg. Ernst Petersen ist Gründungsmitglied und hat den Aufbau der Fotogruppe maßgebend gestaltet und ist noch heute ein treues Mitglied.

Kurt Kannenberg gab einen Überblick über das Leben der Fotogruppe. Sie trifft sich monatlich am 1. und 3. Donnerstag zu kritischen Bildbesprechungen und zur Bildbearbeitung, zu Dia-Vorträgen und zur Planung weiterer Aktivitäten. Regelmäßig trifft sich die Gruppe zu Fotowanderungen und -Ausflügen. Sie nimmt an den Regional- und Bundesfotowettbewerben teil und richtete 1990 den Bundesfotowettbewerb und 2009 den Regionalwettbewerb aus. Mit der Gestaltung wechselnder Fotoausstellungen im Städtischen Klinikum Lüneburg leistet die Gruppe einen wertvollen Beitrag zur Öffentlichkeitsarbeit des BSW.

Der Oberbürgermeister richtete Grußworte an alle Anwesenden und lobte die Aktivitäten in den BSW-Fotogruppen. Er überreichte eine Glückwunsch-Urkunde der Hansestadt Lüneburg zum 60-jährigen Fotogruppenjubiläum und ein Geldgeschenk. Auch von allen anderen Gästen kamen Glückwünsche, Sach- und Geldspenden.

Nach dem reichhaltigen Mittagsbuffet hob Willy Reinmiedl in seiner Ansprache die Bedeutung der BSW-Fotogruppen als kulturelle Einrichtungen der Stiftung Bahn-Sozialwerk hervor.

Anschließend präsentierte Wolfgang Dulz eine Beamer-Fotoschau, die von ihm und Hartwig Görges vorbereitet und gestaltet wurde.



Bettina Meggers

In der mit viel Beifall bedachten Vorführung wurden eindrucksvolle Bilder zu den Themen "Norddeutsche Landschaften", "klein-ganz groß" und "Eisenbahn" gezeigt.

Nach dem Abschluss mit Kaffee und Kuchen konnten alle Teilnehmer auf eine überaus gelungene Jubiläumsveranstaltung zurückblicken. Es war gleichsam eine harmonische Familienfeier der Förderinnen und Förderer der Stiftung Bahn-Sozialwerk.



Hartwig Görges



Gerd und Rosi Bleyer



Kurt Kannenberg



Hildegard Kannenberg



Helmut Schneider



Herbert Kückendahl  
Falk Grätzdörffer



Waltraut Peter  
Herbert Kückendahl





Bettina Meggers



Hartwig Görge




Waltraut Peter



Jessica Germann



Wolfgang Dulz




R. Meyer-Kawohl

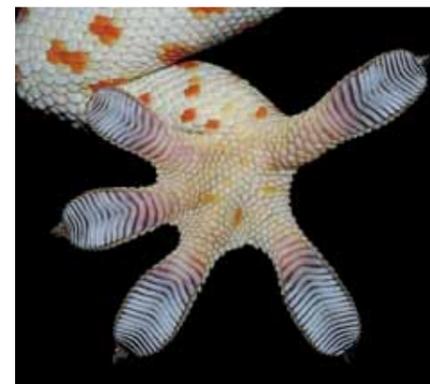
Jessica Germann



Erich Ludwig



Werner Pieper



Ursula Pieper



Werner Pieper





## BSW-Fotogruppe Lauda Reisezentrum verschönert

Wer in Lauda in den letzten Monaten das Reisezentrum der Westfrankenbahn betreten hatte, weiß, dass sich außer dem kleinen Fahrkartenschalter in dem riesigen Raum nur eine große Leere befand.

Anfangs fand sich neben dem „Schalter“ noch ein Backshop inklusive Tischen und Stühlen wieder. Doch dieser zog nach dem Umbau des Bahnhofs Lauda aus, da nun leider das Reisezentrum von dem direkten Kundenstrom getrennt wurde.

Ende Mai fand in Lauda dann die Veranstaltung „Kultur Gut Stärken“ statt, bei der sich auch die Fotogruppe Lauda beteiligte und im Warteraum des Bahnhofsgebäudes einige Bilder präsentierte.

Was für ein Glück, dass an diesem Tag auch die Westfrankenbahn mit ihrem Team vertreten war und sich mit der Fotogruppe über eine Dauerausstellung im Kundenzentrum geeinigt hat.

Jetzt mussten nur noch einige Stellwände organisiert und die Fotos ausgesucht werden.

Natürlich werden die Bilder, die nun seit Anfang Juli den Raum verschönern und ihm eine gemütlichere Atmosphäre geben, von Zeit zu Zeit gewechselt.

An alle beteiligten Helfer geht ein großes Dankeschön. Einen herzlichen Dank auch an die Westfrankenbahn für die Möglichkeit, unsere Werke auszustellen.

Mandy Volland



## Eisenbahn-Fotografie ist unsere Leidenschaft Aber was ist zu beachten? Die Deutschen Bahn informiert

Ob ICE oder historische E-Lok, der Kölner Hauptbahnhof oder der Bahnhof Uelzen – die Eisenbahn begeistert Jung und Alt. Kein Wunder, dass so viele Eisenbahnfreunde in ihrer Freizeit auch Fotos und Videos rund um das Thema erstellen wollen.

Aber was ist dabei zu beachten? Hobbyfotografen und –filmer finden nachfolgend die Antworten darauf. Wir haben alle wichtigen Informationen aufgeschrieben. Wenn eine Frage unbeantwortet geblieben ist, stehen wir jederzeit für Rückfragen zur Verfügung. Einfach eine E-Mail an [filmvorhaben@deutschebahn.com](mailto:filmvorhaben@deutschebahn.com) senden.

Ohne vorherige Zustimmung der Deutschen Bahn sind Foto- und Filmaufnahmen (sowie deren Veröffentlichung) zu privaten Zwecken nur

- a) in öffentlich zugänglichen Bereichen der Deutschen Bahn und
- b) unter Beachtung der nachfolgenden Bedingungen zulässig:

Die eigene Sicherheit und die Sicherheit Anderer darf durch die Foto- bzw. Filmaufnahmen nicht gefährdet werden. Eine Behinderung der betrieblichen Abläufe und der Bahnkunden ist untersagt. Flucht- und Rettungswege sind stets freizuhalten. Der Aufenthalt im Gleis- und Gefahrenbereich ist untersagt. Das gilt auch für nicht mehr für den Bahnbetrieb genutzte Anlagen der Deutschen Bahn.

Der Einsatz von künstlichem Licht, Reflektoren, Leitern, Podesten, Stativen, Teleskopmasten und -armen oder ähnlichen Hilfsmitteln ist untersagt. Ein Einsatz von Drohnen (wie z. B. Multicopter/UAV) und kugelförmigen Wurfkameras für Foto- und Filmaufnahmen auf Bahnanlagen sowie deren Überflug über Anlagen der Deutschen Bahn sind untersagt.

Das Recht am eigenen Bilde, insbesondere der Mitarbeiter und Bahnkunden, ist strikt zu beachten.

Wird gegen eine oder mehrere Bedingungen verstoßen, können die Foto- und Filmaufnahmen jederzeit untersagt werden. Dies gilt auch für sonstige wichtige Gründe.

### Was bedeutet „zu privaten Zwecken“?

Grundsätzlich gilt: Mit den Aufnahmen und deren Veröffentlichung dürfen keine gewerblichen Zwecke verfolgt werden. Die Veröffentlichung der Foto- und Filmaufnahmen auf rein privaten Webseiten (ohne Werbung) ist gestattet. Dritte dürfen die Foto- und Filmaufnahmen ebenfalls nur zu privaten Zwecken nutzen, soweit diesen Nutzungsrechte daran eingeräumt werden.

Die Überlassung der Foto-/Filmaufnahmen an Bild- und Stockagenturen ist nicht gestattet. Zulässig ist jedoch die entgeltliche, aber nicht gewerbsmäßige Überlassung an Eisenbahn- und Fachverlage mit der Absicht einer Verbreitung in Eisenbahnhobby- und fachzeitschriften und deren Veröffentlichung auf den von den Verlagen betriebenen Webseiten sowie in Buchprojekten.

Nicht privat sind auch Aufnahmen im Rahmen von entgeltlichen Foto-/Filmkursen oder ähnlichen Veranstaltungen (z.B. Fotoshootings für Hochzeits-, Mode- oder Portraitaufnahmen).

In allen anderen Fällen bedarf es der vorherigen Zustimmung der Deutschen Bahn, die bei [filmvorhaben@deutschebahn.com](mailto:filmvorhaben@deutschebahn.com) angefragt werden kann. Die Zustimmung kann aus wichtigem Grund jederzeit widerrufen werden.

**Sonderfall Foto- und Filmaufnahmen aus dem Führerraum:** Für Foto- und Filmaufnahmen im Führerraum von Triebfahrzeugen/Steuerwagen der Deutschen Bahn (einschließlich Tochterunternehmen) bedarf es:

- a) einer vorherigen Zustimmung der Deutschen Bahn, die per E-Mail bei [filmvorhaben@deutschebahn.com](mailto:filmvorhaben@deutschebahn.com) angefragt werden kann und
- b) einer Mitfahrerlaubnis sowie der Betreuung durch eine Aufsichtskraft.

Anträge auf eine Erlaubnis können per E-Mail bei [detlef.kroh@deutschebahn.com](mailto:detlef.kroh@deutschebahn.com) gestellt werden. Die Mitfahrerlaubnis ist entgeltlich.

## Ungebrochene Faszination Fotografie Zwei neue BSW-Fotogruppen stellen sich vor

Wahrscheinlich wurde noch nie so viel fotografiert wie heutzutage. Gleichzeitig klagen viele Fotogruppen und -Verbände über rückläufige Mitgliederzahlen. Die Ursachen dafür sind sicherlich vielfältig. Aber man muss das ja nicht einfach schulterzuckend als "gottgegeben" hinnehmen, sondern man kann selbst die Initiative ergreifen.

Genau das haben sich einige Foto-Interessierte getraut: In Stuttgart, Aschaffenburg und Paderborn gründeten sie neue BSW-Fotogruppen. Eine weitere Neugründung zeichnet sich ab.

### BSW-Fotogruppe Aschaffenburg

Die BSW-Fotogruppe Aschaffenburg gründete sich am 19. Januar 2016. Die derzeit 12 Mitglieder tauschen Erfahrungen aus und lernen die Feinheiten der Fotobearbeitung.

Jeden ersten Dienstag im Monat treffen wir uns, um Bilder zu diskutieren und Probleme einzelner gemeinsam zu lösen - ein Kapitel Fotobearbeitung gemeinsam durcharbeiten, bis auch jeder das Erfolgserlebnis hat.

Die unterschiedlichen Interessen in der Gestaltung der Bilder bereichern alle Teilnehmer und vermitteln neue Perspektiven und Ideen. Bei gemeinsamen Fotospaziergängen werden die Vorzüge der unterschiedlichen Kameras diskutiert und so mancher Kniff weitergegeben. Ziel ist es, sich künftig auch an unterschiedlichen Fotowettbewerben zu beteiligen, ob regional oder überregional.

Die Auswertung des Aschaffener Fotomarathons wurde von Mitgliedern der Gruppe besucht, um sich mal einen Eindruck zu verschaffen wie (subjektiv) die Bewertungen rüber kommen. Die daran anschließenden Diskussionen kennt sicher jeder...

Die Fotoseminare des BSW sind für uns auch ein Treff, um Anregung und Fortschritt in der Gruppe zu wahren.

Interessierte sind jederzeit herzlich willkommen, auch wenn es zunächst nur zum Reinschnuppern ist! Kontakt über Gruppenleiter [siegfried.sciesinski@web.de](mailto:siegfried.sciesinski@web.de) oder den Stellvertreter [antoniusgeis@web.de](mailto:antoniusgeis@web.de).

Siegfried Sciesinski



Einige der Gruppenmitglieder (von links):

Klaus Wahn, Hermann Schöffel, Andre Bischoff, Peter Glaubitz, Horst Tinneberg, Antonius Geis und Siegfried Sciesinski.

Dazu gratulieren wir ganz herzlich und wünschen eine schnelle Integration in die bestehende BSW-Fotoszene, gute Gemeinschaft und Freude an der gemeinsamen Ausübung unseres schönen Hobbys: Seid mutig, beteiligt Euch an unseren Wettbewerben! Es muss ja nicht gleich zum Gold-Medaillen-Regen kommen! Wir freuen uns jedenfalls auf Eure Beiträge!

Die Gruppe Stuttgart konnte schon in der vorherigen Ausgabe der Sammellinse vorgestellt werden. Nun präsentieren sich die zwei anderen mit kurzen Steckbriefen.

### BSW-Fotogruppe Paderborn

Die digitale Fotografie ist unser gemeinsames Hobby. Deshalb gründeten wir im Juli 2015 unsere junge und aufstrebende Gruppe mit der Bezeichnung "BSW-Fotogruppe Paderborn-Blende 2015". Unser Motto lautet: „Fotografierst Du schon oder knipst Du noch?“

Wir versuchen natürlich mit unserem Motto noch einige Fotofreunde zu begeistern, die sich uns anschließen möchten. Unsere gemeinsamen Fototreffen finden alle zwei Wochen in den eigenen Gruppenräumen statt, welche uns kostenlos durch die DB Fahrzeugstandhaltung GmbH, Werk Paderborn, zur Verfügung gestellt werden.

Während der Gruppenabende werden alle Fragen und Probleme zur Fotografie besprochen. Wir wollen unser fotografisches Wissen erweitern, die Fertigkeiten an unseren Digitalkameras verbessern und uns gegenseitig Hilfestellung geben, um beste Ergebnisse mit der Gruppe zu erzielen. Angebotene Workshops sollen uns dabei unterstützen.

Von 1953 bis 2000 bestand bereits eine BSW-Fotogruppe mit ca. 20 Mitgliedern in Paderborn, die aus Altersgründen aufgelöst wurde. Die neue Gruppe präsentiert sich auch im Internet mit eigener Homepage: [www.bsw-fgpaderborn.de](http://www.bsw-fgpaderborn.de). Wir hoffen auf viele Klicks und Interessenten.

Durch unser Hobby wollen wir den geselligen Teil nicht vergessen und mit viel Spaß und Freude an den Gruppenabenden dabei sein.

Gruppenleiter ist Hans Walter Maibaum, Friedhelm Stollhans ist sein Stellvertreter, Günther Henneken wurde zum Kassenwart bestellt.



Einige der Gruppenmitglieder (von links):

Karl Wecker, Stephan Wils, Hans Walter Maibaum, Friedhelm Stollhans, Marcel Brands, Günther Henneken, Juergen Terfort, Günter Gerling und Ralf Hanselle.



# Georg Beier

## BSW-Fotogruppe Duisburg-Wedau

### Farbspiele für Schwarz-Weiß

Können Sie noch in „SW“ denken? Wie die Wettbewerbsergebnisse zeigen, sind es doch noch einige Fotografen, die sich von der farbesättigten Welt abwenden und ihren kreativen Blick der Schwarz-Weiß-Fotografie zuwenden.

Die älteren BSW-Fotografen haben noch im eigenen oder im Gruppen-Labor gepatcht und die SW-Filme von Agfa, Ilford oder ORWO (als Beispielaufzählung) entwickelt, um nach dem Fixierbad endlich zu sehen, was man aufgenommen hat. Die Jüngeren unter uns sind allerdings mit Farbe aufgewachsen und empfinden es als eine besondere Kunstform, die Darstellung auf Schwarz-Weiß zu reduzieren.

Was früher eine Selbstverständlichkeit war, ist heute ein neuer Lernprozess, nämlich sich wieder darauf zu besinnen, wie eine Farbaufnahme in SW wirken könnte. Nehmen wir die drei mittelhellen Farben (Bild 1). Sie sind deutlich unterscheidbar, aber in der SW-Konvertierung sind es fast identische Grautöne. Ein Graffiti, das sich aus diesen Farben zusammensetzt, würde als SW-Bild keinen vom Hocker reißen.

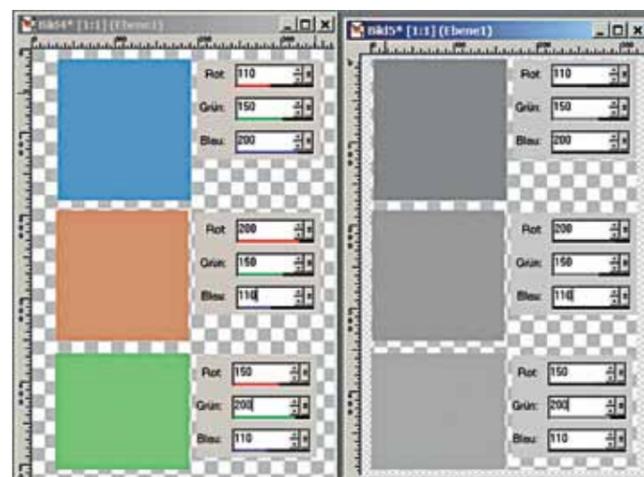


Bild 1

Nun gibt es inzwischen Filter-Programme, die auf dem Computer manche Arbeit abnehmen und mit Vorgaben verschiedene Alternativen zur Auswahl anbieten. Die inzwischen von Google kostenlos angebotenen NIK-Filter gehören zur führenden Klasse dieser Spezialisten.

Aber auch ohne solche Zusatz-Installation lassen sich im Grafikprogramm selektive Farbkorrekturen durchführen. Am Beispiel von Photoshop wird durch die Korrektur einer Einzelfarbe eine deutliche Verbesserung des SW-Kontrasts beschrieben.

Der Förderturm des UNESCO Welterbes „Zeche Zollverein“ wird gegen den Abendhimmel fotografiert. Turm und Gebäude zeigen sich in einem einheitlichen Farbton (Bild 2 – links).

In einer Einstellungsebene <Farbton/Sättigung> wird der Farbton geändert (Bild 2 – rechts). Legt man eine SW-Einstellung darüber, dann sieht man schon während der Arbeit, welche Wirkung die Farbänderung in der Grauton-Ansicht zeigt (Bild 3).



Bild 2

Die Detailansicht (Bild 3) zeigt die Arbeitsschritte:

1. In Farbton/Sättigung werden nur <Rottöne> gewählt.
2. Der Farbton von „Rot“ wird testweise verschoben.
3. Die Einstell-Ebene <SchwarzWeiß> führt dazu, dass die Auswirkung als SW-Vorschau vorgeführt wird.



Bild 3

Da sich Rottöne auch im Abendhimmel finden, kann die Einstellungsebene <Farbton/Sättigung> abschließend bei Bedarf noch maskiert werden, wenn die SW-Umsetzung zwischen den Wolken zu aggressiv sein sollte. Der abschließende Vergleich zeigt in Bild 4 konform zu Bild 1 die Umsetzung in SW. Die Falschfarbe führt zu einem helleren Farbton und setzt den Förderturm optisch vom Gebäude ab.

Bild 4



Vielleicht wird der gewiefte Photoshop-Nutzer einwenden, dass man eine Farbkorrektur direkt in der SW-Einstellungsebene vornehmen kann (Bild 5). Diese bietet auch Anpassungsregler zu einzelnen Farben. Die Praxis zeigt aber, dass die Korrektur mit diesen Reglern schnell zu Flecken führt.

Nehmen Sie eine Datei mit Himmel und Wolken und versuchen sie dort, das flache Grau in eine dramatische Himmelsstimmung zu ändern. Die Grenzen werden früh aufgezeigt!!

Für dieses Beispiel wird die SW-Anpassung (Bild 5) als zusätzliche Feinjustierung auf die vorherige Einstellung eingesetzt. Der Magenta/Violett-Farbton des Förderturms wird deutlich aufgehellt (+169) und das Himmelsblau wird für den Fleckentest massiv abgedunkelt (-200). Das Ziegelrot des Gebäudes lässt sich ebenfalls geringfügig vom Turm absetzen.

Testen Sie es mit Ihren eigenen Bildern und den zur Grundfarbe passenden Falschfarben.

Übernehmen Sie dazu Ihre Dateien möglichst im 16-bit-Modus aus dem RAW-Converter, dann verfügen Sie für die Anpassung über zusätzliche Farbstufen und sind nicht auf die 256-RGB-Stufen begrenzt.

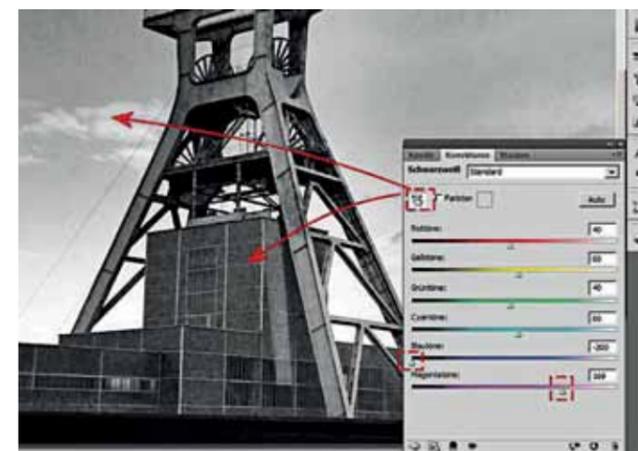


Bild 5

Erst im letzten Akt der Endbearbeitung wird auf den 8-bit-RGB oder Graustufen-Modus reduziert.

Viel Spaß beim Testen wünscht Ihnen Ihr Georg Beier

# Hans-Jürgen Brötz – BSW-Fotogruppe Karlsruhe

## Mit Fotobüchern im Trend der Zeit

Erinnern Sie sich noch an die Verwandtenbesuche, bei denen die neuesten Fotoalben gezeigt wurden? Die spannenden Diskussionen - wer, was, wann und wo war? Diese Höhepunkte der Unterhaltung lösten dann die "Dia-Abende" ab. Heute sehen wir uns die Urlaubs- und sonstigen Erinnerungen auf Tablets und Handys an. Tendenz: Ein Blick, weiterreichen, vergessen!

Augenblicklich geht der Trend zum Fotobuch. Die Verkaufszahlen der Hersteller sprechen eine deutliche Sprache. Mit viel Liebe und Fantasie arrangierte Fotobücher mit Urlaubserinnerungen oder Bildern zu Jubeltagen machen die Runde. Auch als Geschenk zu Hochzeiten, Geburtstagen oder anderen Jubiläen werden sie überreicht. Inzwischen stellen immer mehr Firmen mehr oder weniger einfach zu bedienende Computerprogramme zur Verfügung, mit denen die Gestaltung zu realisieren ist.

Das "mehr oder weniger einfach" hat uns angeregt, Schulungen unter dem Motto: "Mein eigenes Fotobuch - wir zeigen wie es gemacht wird" anzubieten.

Aus den verschiedenen Programmen wählten wir das CEWE-Fotobuch als Grundlage für unsere Schulungen aus. Die Gestaltungsmöglichkeiten mit diesem Programm sind sehr vielseitig, umfangreich und es ist bedienerfreundlich. Herzlichen Dank in diesem Zusammenhang an die Firma CEWE für die professionelle und großzügige Unterstützung.

Die Schulung fand an zwei Samstagen im Frühjahr 2016 statt:

### Erster Samstag Vormittag:

- > Theoretische Einführung und Installation des CEWE-Programmes
- > Gemeinsame praktische Arbeit
- > Beginn der Gestaltung eines Fotobuches mit der "Automatik-Version".

### Nachmittag:

- > Erklären aller Werkzeuge, die eine freie Gestaltung ermöglichen
- > Grundzüge der Buchgestaltung und Veränderungen
- > Einsatz des neuen Wissens beim eigenen Buch.

### Zweiter Samstag Vormittag:

- > Fragen zu dem begonnenen eigenen Fotobuch
- > Arbeiten mit dem CEWE Bildbearbeitungsprogramm (Vergrößern, Farbeffekte, Verzerrungen, usw).

Den Teilnehmern gefiel die Schulung sehr gut, und sie konnten viel praktisches Wissen mit nach Hause nehmen. Jeder will sein angefangenes Buch zeitnah fertigstellen. Natürlich steht der Schulungsleiter bei Fragen der Gestaltung usw. auch weiterhin hilfreich zur Seite.

Interessant, dass während der Schulung auch die Gestaltung der einzelnen Bilder und Fragen dazu Gesprächsthema waren. Dies ist ja ein Hauptanliegen bei allen Treffen der Fotogruppe.

Durch diese Gespräche wurde positiv wahrgenommen, dass wir uns in der Fotogruppe auch mit ganz normalen Dingen unseres Hobbys beschäftigen und nicht nur ausschließlich nach hohen Weihen bei Wettbewerben streben. Jeder, der gerne fotografiert, ist bei uns immer willkommen. Wir hoffen, dass diese Erkenntnis den einen oder anderen Kursteilnehmer oder Leser ermuntert, zu unseren Gruppenabenden zu kommen. (Jeden 2. Mittwoch und letzten Donnerstag im Monat).

Mir, dem Schulungsleiter, machten die Samstage mit so interessierten Teilnehmern sehr viel Freude. Die 2-Stunden-Blocks zeigten sich als gute Dosierung für die Schulung. Auch für das wichtige eigene Üben blieb genügend Zeit.

# Na sowas?

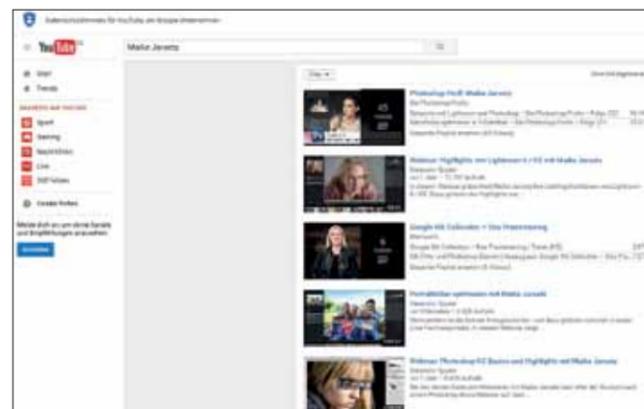
## Gaby und Peter Kniep geben Tipps zur Fotografie...

Liebe Leserinnen und Leser,

wenn Sie unserem Tipp gefolgt sind und sich die Nikfilter kostenlos herunter geladen haben, so kommt nach der gelungenen Installation die Programmanwendung. Natürlich will man nach dem eigenen Erkunden wissen, ob es professionelle Hilfe als PDF Anleitung oder als Lernvideo gibt. Foren und die Fotofreunde im Club sind mögliche Quellen.

In der Regel gibt es zum jeweiligen Thema Bücher, E-Books oder Videos. Nun sind diese Medien normalerweise recht teuer, und es stellt sich die Frage nach alternativen Möglichkeiten, legal an fachkundige Informationen zu kommen. Klar, allen fällt sofort die Suche bei „Google“ ein oder das Filmangebot von „YouTube“. Das Problem ist dann nur, aus den tausenden Suchergebnissen die richtigen Quellen zu finden. Bei dieser Recherche wollen wir Ihnen – sehr subjektiv – helfen.

Wir nutzen an dieser Stelle gerne die Ausführungen von Fachleuten, die sich lange mit der Materie „Fotografie und Bildbearbeitung“ beschäftigen haben. Dazu gehört seit vielen Jahren „Maika Jarsetz“, eine Österreicherin, die sich gerade mit Photoshop (Ps) - und Lightroom (Lr)- Workshops einen Namen gemacht hat. Gehen Sie zu [www.YouTube.com](http://www.YouTube.com) und öffnen Sie durch Eintrag des Namens von M. Jarsetz die Angebote an Lernvideos. Sie erhalten fast 1.000 Suchergebnisse.



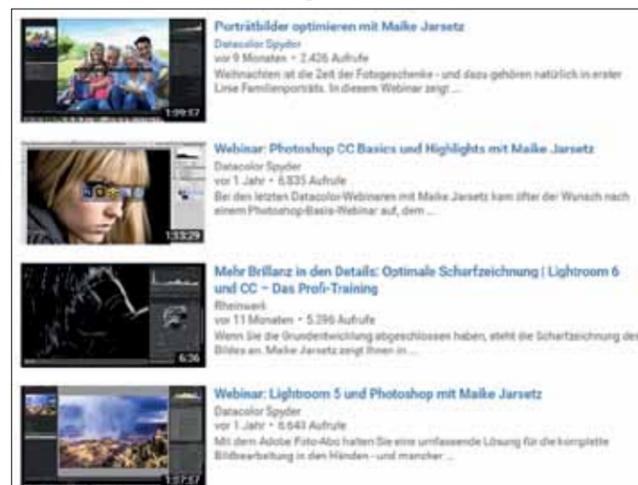
Nun müssen Sie entscheiden, welches Angebot für Sie das richtige ist. Entscheidende Kriterien sind unter anderem: Die von Ihnen benutzte Bildbearbeitungs-Software Version wie Ps CS4, CS5, CC.

Die Frage ist, ob Sie ein Detailproblem haben, also etwa „Bildkontrast ändern“, oder ob Sie Zeit mitbringen und sich ein 60 Minuten Tutorial anschauen wollen. Der Vorteil liegt hier oft in der Verknüpfung vieler Details, wie z.B. Fotos öffnen, Ebenenhandlung, Optimierungen und geschicktes Speichermanagement nach Abschluss der Bildbearbeitung. Wir selbst mögen diese längeren Workshops, weil es zur Vertiefung immer wiederkehrender Abläufe führt.

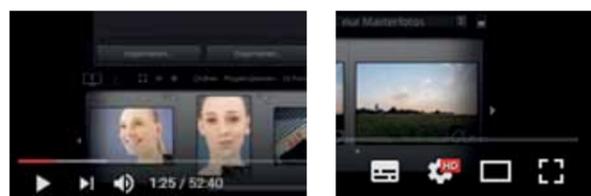
Vergessen Sie nicht, sich ein Heft zu besorgen, in das Sie die Abläufe übersichtlich niederschreiben. Merken kann man sich die Inhalte oft nicht, so dass ein Nachlesen bei eigener Anwendung nötig wird. Eine Variante wäre das zusätzlich neben dem Arbeits-PC liegende Tablet, mit eben diesen Videos. Über die Start- und Stoptaste kann man dann

mit eigenen Fotos quasi parallel mitarbeiten. Oft sind diese Videos gesponsert von Firmen wie „Datacolor“, „Video2brain“, „Rheinwerk (alt Galileo)“ und vielen anderen.

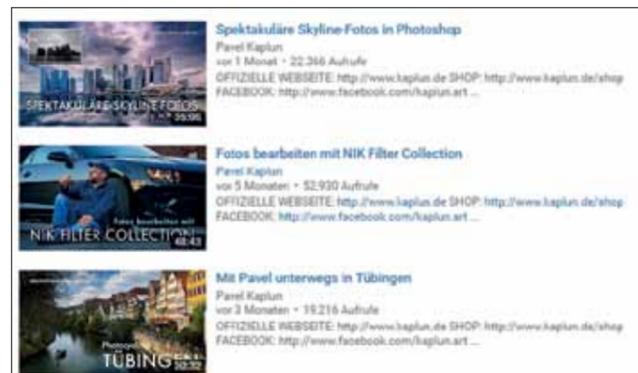
Wir wollen Ihnen nun noch einige Autoren und Videos vorstellen.



Hier noch einige Anmerkungen für diejenigen, die sich nicht oft mit Videotutorials beschäftigen. Nach dem Öffnen der Videos durch Mausclick kann man im unteren Teil des Fensters durch überfahren mit der Maus den Ablaufbalken mit Befehlsbutton sehen und bedienen. Start- und Stoptaste, Lautstärkeregelungen, Qualität des Videos und Ansichtgröße sind u.a. wie unten zu sehen, einstellbar.



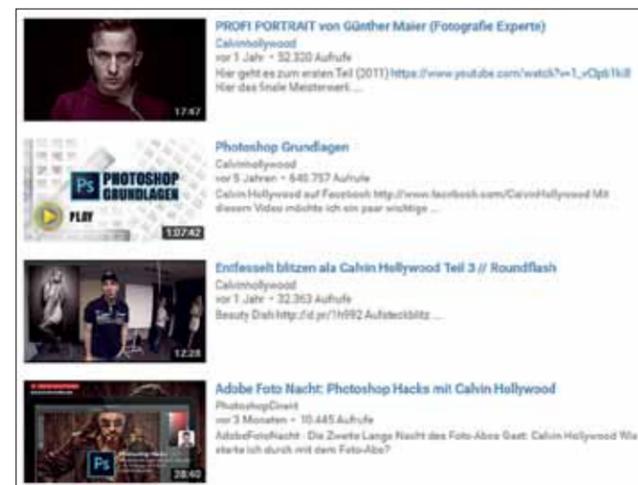
Ändert man die Suchanfrage auf Pavel Kaplun, so erhält man Ergebnisse des ehemaligen Mitglieds der BSW Fotogruppe Hannover. Viele Tutorials bietet der Grafikdesigner, Fotograf und Photoshop-Profi seiner Fangemeinde an. Wie hier zu sehen, gibt es auch ein fast 50 minütiges Video zu den „Nik Filtern“.



Eine weitere Möglichkeit, zu Lernvideos zu kommen, ist die Eingabe des Wortes „Webinar“ in das „YouTube“ Suchfeld. Diese Tutorials werden oft von Firmen gesponsert und anschließend hier veröffentlicht. Meistens sind auch hier Fachleute wie Tilo Gockel, Uli Staiger, Olaf Giermann und viele weitere eingebunden.

Immer wieder gerne sehen wir uns die gefilmten Tipps von „Calvin Hollywood“ an. Er hat, wie die anderen, eine Webseite mit Kaufangeboten von Lernvideos. Sehr oft aber sind auch Tutorials zum kostenlosen Betrachten und Nachmachen veröffentlicht.

Hier eine kleine Auswahl nach Eingabe seines Namens bei „YouTube“.

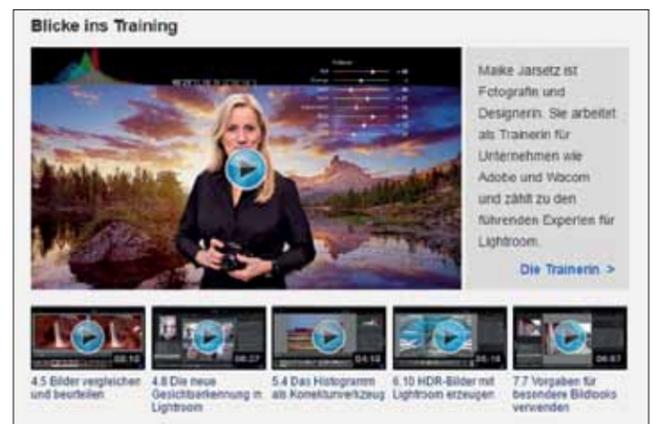


Gibt man bei „YouTube“ das Suchwort „Photopraktika“ ein, so erhält man vom letzten Fotoevent der ehemaligen Fa. „GalileoPress“, heute „Rheinwerk Verlag“ etliche Videos dieser Wochenendveranstaltung aus 2012. Unter anderem auch mit den Themen „Streetfotografie“, „Porträtshooting“ und viele mehr. Die Vortragslänge ist jeweils ca. eine Stunde.



Auf den Seiten der Verlage „Rheinverlag Bonn“ und „Video2brain“ kann man in der Abteilung „Bildbearbeitung und Fotografie“ Kurzvideos als Trailer aus den Kauf-DVD's anschauen: <https://www.rheinwerk-verlag.de/video-trainings/fotografie-bildbearbeitung/>, dann auf die jeweilige DVD klicken und die Ausschnitte anschauen (siehe rechts oben).

Natürlich gibt es zig andere Anbieter und Trainer, die gute Arbeit leisten. Wir haben heute die uns bekannten Workshopleiter vorgestellt, deren Erfahrung und Fachwissen für uns überzeugend sind. Bevor wir zum Ende kommen, wollen wir Ihnen noch einige Shortcuts aus Photoshop nennen, mit denen wir, um Mausclicks zu sparen, häufig an unserem Windows PC arbeiten:



Natürlich gibt es zig andere Anbieter und Trainer, die gute Arbeit leisten. Wir haben heute die uns bekannten Workshopleiter vorgestellt, deren Erfahrung und Fachwissen für uns überzeugend sind.

- Alles auswählen = Strg + A
- Auswahl aufheben = Strg + D
- Frei transformieren = Strg + T
- Rückgängig machen = Strg + Z
- Ebene durch Kopie = Strg + J
- Lineal ein-ausblenden = Strg + R

Wir finden, diese Basics lassen sich gut behalten und sparen Zeit.

Weitere Kurzbefehle sind im Programm abgelegt und lassen sich von dieser Webseite herunter laden: <https://helpx.adobe.com/de/photoshop/using/default-keyboard-shortcuts.html>

Des Weiteren kann man in Photoshop auch eigene Shortcuts selbst erstellen. Man muss nur vorher sehen, welche Vereinbarungen im Programm bereits bestehen und dann ggf. geändert werden müssen. In der oberen Befehlsleiste von Photoshop gehen Sie auf „Bearbeiten“, dann weiter zu „Tastaturbefehle“.



Wir haben den lästigen Weg zum Befehl „Auf Hintergrundebene reduzieren“ durch den Shortcut „Alt + Strg + Ä“ vereinfacht. Schauen Sie mal durch, welche Wege so für Sie vorteilhafter werden.

Hoffentlich können Sie den einen oder anderen Tipp dieser Seiten gebrauchen.

Bis demnächst

Ihre Gaby und Peter Kniep

## Inspiration Natur Auf dem Weg zur Abstraktion

Abstraktion ist mehr als nur „unscharf“ und „schön“. Der Naturfotograf Willi Rolfes plädiert für die Abstraktion als eigenständiges Stilmittel, das im Gegensatz zur dokumentierenden Darstellung viel mehr in der Lage ist, Stimmungen und Gefühle zu vermitteln.



Kamera Vollformat, Objektiv 2,8/24-70 mm bei 34 mm Blende 11 und 2,8, 1/80 Sekunde und 1/1.250, ISO 200, + 0,7 LW Defokussierte Doppelbelichtung, Stativ, Fernauslöser

Die Erfindung der Fotografie war zunächst eine Krise für die Malerei. Der Maler Paul Delaroche soll beim Anblick der ersten Fotografie im Jahre 1839 ausgerufen haben: „Von heute an ist die Malerei tot!“ Bis dahin war die Malerei stark vom handwerklichen Können und der detailgenauen Reproduktion der Wirklichkeit geprägt. Diese Aufgabe konnte in der Zukunft tatsächlich schneller, günstiger und wirklichtgetreu die Fotografie übernehmen.

Doch was der eine als Bedrohung für die Malerei empfand, bewerteten andere als Chance. So stellte der Schriftsteller Eduard Koloff fest: „Die Kunst solle doch froh sein, von ihrer alten Aufgabe, getreue Abbilder der Wirklichkeit zu liefern, befreit und entlastet zu werden. Das kann man jetzt getrost der Fotografie überlassen. Die Kunst dagegen kann sich auf das Wesentliche konzentrieren, Gefühle und innere Bilder visualisieren, an die Phantasie und Einbildungskraft des Betrachters appellieren.“ Mir scheint, als würde die Fotografie diese Debatte aus der Mitte des 19. Jahrhunderts heute erleben. Mit der Einführung der Digitalfotografie wurde es leichter und preiswerter, Fotografien zu erstellen. Zudem eröffnen die Informationsmöglichkeiten des Internets sehr gute Recherchemöglichkeiten, die oftmals wesentliche Voraussetzungen für ein gutes Bild sind. In der Kategorie „groß, bunt, scharf“ gelten viele Motive in der Naturfotografie als „abfotografiert“. Und genau hier liegt – je nach Perspektive – die Bedrohung oder die Chance für die Naturfotografie.

Ich kann mich gut erinnern, als das Buch Okawango von Frans Lanting 1995 erschien. Darin überzeugte er mit neuen, bis dahin in der Naturfotografie kaum oder nur vereinzelt eingesetzten Stilmitteln. Die Bilder waren unscharf, die Formen und Farben schienen zu fließen und grobkörnige Abbildungen ließen nur erahnen, was sich im nächtlichen afrikanischen Dschungel abspielte. Zwei Jahre später, im Jahr 1997, erschien das Buch Rhythms from the Wild des amerikanischen

Naturfotografen Art Wolfe. Er nutzte konsequent lange Belichtungszeiten, um die Bewegungen von Tieren abstrakt darzustellen.

Es entstanden schemenhafte Darstellungen, rhythmische Kompositionen und fließende Bilder, die der Fantasie der Betrachter bedürfen. Ich denke zurück an eine lebhaftige Diskussion mit einem bekannten Wildtierfotografen, der diese Art der Fotografie für eine clevere Form der „Schrottverwertung“ hielt. Heute wissen wir, dass hier ein Paradigmenwechsel hin zur Abstraktion stattgefunden hat.

Das Bild zeigt einen Ahornbaum im Herbstkleid. Es entstand an einem grauen Oktobertag bei leichtem Regen und belegt auf diese Weise, dass man fast bei jeder Witterung gute Bilder machen kann. Das einheitliche Grau des Himmels wurde als homogene Kulisse für die herbstlichen Farben genutzt. Um das Spiel der Blätter, den stürmischen Wind und die satten Farben einzufangen, entschied ich mich für eine leichte Überbelichtung und eine Doppelbelichtung mit Defokussierung. Dabei wird das erste Bild scharf und das zweite Bild unscharf fokussiert.

Diesen Auszug aus dem Buch „Inspiration Natur“ drucken wir mit freundlicher Genehmigung des fotoforum-Verlags ab. In diesem Buch schauen der Naturfotograf Willi Rolfes und der Kunsthistoriker Martin Feltes aus unterschiedlichen Perspektiven auf das Genre der Naturfotografie. In 60 Bildbetrachtungen schildert Willi Rolfes den Entstehungsprozess seiner Fotografien von der Motivfindung bis zu ihrer fotografischen Umsetzung. Martin Feltes beleuchtet das Verhältnis von Malerei und Fotografie aus kunsthistorischer Sicht.

Inspiration Natur – Fotografie • Kunst • Praxis, fotoforum-Verlag 2016, 192 Seiten, 23 x 23 cm, Festeinband mit Halbleinen, ISBN 978-3-945565-00-1, 29,90 Euro. [www.fotoforum.de/inspiration-natur](http://www.fotoforum.de/inspiration-natur)

### Kontaktadressen der BSW-Fotogruppen

#### Hauptbeauftragter für Foto und Audiovision

Willy Reinmiedl  
Bergweg 3  
83379 Wonneberg  
Tel.: 08681 9166  
[reinmiedl@t-online.de](mailto:reinmiedl@t-online.de)

#### Bezirksbeauftragte

**Berlin und Halle**  
Thomas Walter  
Dernburgstr. 13  
14057 Berlin  
Tel. 030 3223753  
[Thomas.T.Walter@bahn.de](mailto:Thomas.T.Walter@bahn.de)

**Hamburg und Hannover**  
Helge Christian Wenzel  
Windmühlenweg 51  
22607 Hamburg  
Tel. 0172 457 81 38  
[wenzel@bsw-bb-foto-film-hamburg.de](mailto:wenzel@bsw-bb-foto-film-hamburg.de)

**Dresden**  
Georg Schubert  
Mottlerstr. 18  
08062 Zwickau  
Tel. 0375 795253  
[editschubert@arcor.de](mailto:editschubert@arcor.de)

**Köln und Essen**  
Peter Reichert  
Am Tömp 46  
41189 Mönchengladbach  
Tel. 02166 59697  
[Peter.Reichert@Fotogruppe-Viersen.de](mailto:Peter.Reichert@Fotogruppe-Viersen.de)

**Erfurt**  
Ralf Schneider  
Martin-Niemöller-Straße 1/0302  
99086 Erfurt  
Tel. 0345-215-2816  
[ralf.schneider@deutschebahn.com](mailto:ralf.schneider@deutschebahn.com)

**München und Nürnberg**  
Friedrich Müller  
Albrecht-Dürer-Straße 8  
84032 Altdorf  
Tel. 0871/31400  
[fritz-mueller@live.de](mailto:fritz-mueller@live.de)

**Frankfurt und Saarbrücken**  
Thomas Herter  
Alt Oberliederbach 31  
65835 Liederbach am Taunus  
Tel. 069 331244  
[ThomasHerter@gmx.de](mailto:ThomasHerter@gmx.de)

**Schwerin**  
Rainer Boder  
Ziolkowskistraße 28  
19063 Schwerin  
Tel. 0385 201 17 63  
[rboder@t-online.de](mailto:rboder@t-online.de)

**Stuttgart**  
Helmut Maisch  
Schubertstr. 43  
74706 Osterburken  
Tel. 06291 8268  
[helmut\\_maisch@web.de](mailto:helmut_maisch@web.de)

**Karlsruhe**  
Klaus Siebler  
Weinbergstr. 8/5  
79576 Weil/Rhein  
Tel. 07621 77562  
[Sieblerklaus@web.de](mailto:Sieblerklaus@web.de)

#### Website der BSW-Foto- und Audiovisions-Gruppen:

[www.bsw-foto.de](http://www.bsw-foto.de)

**Webmaster:**  
**Ralf Mittermüller**  
[rm@crosslance.de](mailto:rm@crosslance.de)

#### Adressänderungen, Zu- und Abgänge:

Bitte melden an:

**Lothar Limmer**  
Hangstraße 8,  
84061 Ergoldsbach  
E-Mail: [L-Limmer@arcor.de](mailto:L-Limmer@arcor.de)

STIFTUNG  
**BSW**

## SAMMELLINSE

Das Fachjournal  
für die Mitglieder  
der BSW-Fotogruppen

Herausgeber

Stiftung Bahn-Sozialwerk (BSW)  
Zentrale  
Münchener Str. 49  
60329 Frankfurt/M

Redaktion & Layout:

Gerhard Kleine (GK)

Mitarbeiter dieser Ausgabe

Gaby und Peter Kniep  
Georg Beier  
Hans Steinhäuser  
Kurt Kannenberg  
Manfred Kriegelstein  
Martin Breutmann (fotoforum-Verlag)  
Peter Reichert  
Thomas Herter  
Willy Reinmiedl  
Wolfgang Wachter  
Alle Teilnehmer am Sammelinse-Leserwettbewerb

... und viele andere...

Druck, Anzeigen und Vertrieb

Bosch Druck GmbH  
Festplatzstraße 6, 84030 Ergolding  
Tel. 0871 7605-0  
Fax 0871 7605-60  
[info@bosch-druck.de](mailto:info@bosch-druck.de)  
[www.bosch-druck.de](http://www.bosch-druck.de)

Die mit Namen veröffentlichten Beiträge stellen nicht unbedingt die Meinung der Redaktion dar. Wir behalten uns vor, Berichte und Beiträge ggf. zu ergänzen, zu kürzen oder zu ändern. Berichte mit dem Vermerk „unverändert abdrucken“ werden ggf. als Leserbriefe veröffentlicht.

Beiträge bitte senden an:

Gerhard Kleine  
Sudetenstraße 36  
74321 Bietigheim-Bissingen  
Tel. 07142 65730  
[gerhard.kleine@web.de](mailto:gerhard.kleine@web.de)

Per E-Mail oder CD/DVD  
Textformat: Word, Arial 9  
Fotoformat: Tiff oder JPEG Stufe 12  
Auflösung: 300 dpi bei Ausgabeformat

Beiträge ab einer Seite müssen 2 Monate vor Redaktionsschluss angemeldet werden.

**Ausgabe 1/2017**  
Redaktionsschluss: 2. Februar 2017  
Erscheinungstermin: 20. März 2017

## Entdecken Sie Ihre Leidenschaft!

Gemeinsam in den zahlreichen BSW-Gruppen genießen, lernen und entspannen – von Bildender Kunst über Modelleisenbahn bis zur Fotografie. Auch in Ihrer Nähe.



Haben wir Sie neugierig gemacht? Dann rufen Sie uns an!  
Telefon 0800 2651367 (gebührenfrei)

Weitere Infos auf [www.bsw24.de](http://www.bsw24.de)